



OFICIO NO. TM/ABRIL/2016-189

ASUNTO: envió del primer Informe Financiero Trimestral Enero- Marzo 2016

Valle de Santiago, Gto. 29 de abril de 2016

LIC. Y M.F. JAVIER PEREZ SALAZAR
AUDITOR GENERAL

PRESENTE

Remito el Primer Informe Financiero Trimestral, en su parte impresa del Municipio de Valle de Santiago, Gto., correspondiente al trimestre enero- marzo 2016, la cual consta de lo siguiente:

Un legajo que contiene los Estados Financieros Contables y Presupuestales, así como el acuse de envió de la información digital generado por SIRET-CP, confirmado que incluye la totalidad de las operaciones y eventos relacionados con la Administración Pública del Municipio, de conformidad con lo establecido en el artículo 61 de la Ley de Fiscalización Superior del Estado de Guanajuato.

Con el conocimiento de que la ley de Responsabilidades Administrativas de los servidores públicos del Estado de Guanajuato y sus Municipios, en su artículo 11, fracción IX, establece que una de las obligaciones de los servidores públicos es la de conducirse con veracidad en el otorgamiento de toda clase de información.

Esperando con lo anterior dar cumplimiento a la normativa vigente relacionada con la entrega de la Información Financiera Trimestral.

Atentamente.

Ing. Manuel Granados Guzmán
Presidente Municipal

Lic. Daniel Torres González
Síndico Municipal

C.P. y M.A. Efrén Jacinto Guerrero Cisneros
Tesorero Municipal



MUNICIPIO DE VALLE DE SANTIAGO, GTO.
ESTADO DE SITUACIÓN FINANCIERA
AL 31 DE MARZO DE 2016

INDICE	NOMBRE	2016	2015	2014	NOTA
1000	ACTIVO	216,136,323.60	181,361,701.48	177,879,391.02	
1100	ACTIVO CIRCULANTE	95,271,747.04	85,017,682.90	114,729,620.01	
1110	Efectivo y equivalentes	82,679,250.07	66,377,267.88	89,470,100.40	
1120	Derechos a recibir efectivo o equivalentes	5,366,925.72	5,813,066.75	11,771,100.78	
1130	Derechos a recibir bienes o servicios	7,225,571.25	12,827,348.29	13,488,418.83	ESF-03
1140	Inventarios				ESF-05
1150	Almacenes				ESF-05
1160	Estimación por pérdidas o deterioro de activos circulantes				
1180	Otros activos circulantes				ESF-11
1200	ACTIVO NO CIRCULANTE	120,864,576.56	96,344,018.58	63,149,771.01	
1210	Inversiones financieras a largo plazo				
1220	Derechos a recibir efectivo o equivalentes a largo plazo				
1230	Bienes inmuebles, infraestructura y construcciones en proceso	82,030,733.11	57,645,628.02	24,252,568.15	ESF-08
1240	Bienes muebles	50,399,029.59	50,263,376.70	44,679,468.42	ESF-08
1250	Activos intangibles	54,601.91	54,601.91	54,601.91	ESF-09
1260	Depreciación, deterioro y amortización acumulada de bienes	-11,619,788.05	-11,619,788.05	-5,836,867.47	
1270	Activos diferidos				ESF-09
1280	Estimación por pérdida o deterioro de activos no circulantes				ESF-10
1290	Otros activos no circulantes				ESF-11
2000	PASIVO	17,563,306.67	21,577,251.36	15,342,603.83	
2100	PASIVO CIRCULANTE	16,754,844.58	19,382,854.07	11,762,271.34	
2110	Cuentas por pagar a corto plazo	15,715,385.67	19,382,846.56	11,762,283.83	ESF-12
2120	Documentos por pagar a corto plazo				ESF-12
2130	Porción a corto plazo de la deuda pública a largo plazo	1,039,458.91	7.51	7.51	ESF-15
2140	Títulos y valores a corto plazo				
2150	Pasivos diferidos a corto plazo				
2160	Fondos y bienes de terceros en garantía y/o administración a corto plazo				ESF-13
2170	Provisiones a corto plazo				
2180	Otros pasivos a corto plazo				
2200	PASIVO NO CIRCULANTE	808,462.09	2,194,397.29	3,580,332.49	
2210	Cuentas por pagar a largo plazo				
2220	Documentos por pagar a largo plazo				
2230	Deuda pública a largo plazo	808,462.09	2,194,397.29	3,580,332.49	ESF-15
2240	Pasivos diferidos a largo plazo				ESF-14
2250	Fondos y bienes de terceros en garantía y/o en administración a largo plazo				ESF-13
2260	Provisiones a largo plazo				
3000	HACIENDA PÚBLICA/ PATRIMONIO	198,573,016.93	159,784,450.12	162,536,787.19	
3100	HACIENDA PÚBLICA/PATRIMONIO CONTRIBUIDO	7,673,074.10	7,673,074.10	7,836,304.08	VHP-01
3110	Aportaciones	7,673,074.10	7,673,074.10	7,836,304.08	
3120	Donaciones de capital				
3130	Actualización de la hacienda pública/patrimonio				
3200	HACIENDA PÚBLICA /PATRIMONIO GENERADO	190,899,942.83	152,111,376.02	154,700,483.11	VHP-02
3210	Resultados del ejercicio (ahorro/ desahorro)	38,756,248.72	2,161,080.78	65,315,184.22	
3220	Resultados de ejercicios anteriores	152,076,582.81	149,883,183.96	89,318,187.59	
3230	Revalúos				
3240	Reservas				
3250	Rectificaciones de resultados de ejercicios anteriores	67,111.30	67,111.30	67,111.30	
3300	EXCESO O INSUFICIENCIA EN LA ACTUALIZACIÓN DE LA HACIENDA PÚBLICA/ PATRIMONIO				
3310	Resultado por posición monetaria				
3320	Resultado por tenencia de activos no monetarios				

Bajo protesta de decir verdad declaramos que los Estados Financieros y sus notas, son razonablemente correctos y son responsabilidad del emisor.

Firma

PRESIDENTE MUNICIPAL
ING. MANUEL GRANADOS GUZMAN

Firma

SINDICO MUNICIPAL
LIC. DANIEL TORRES GONZALEZ

Firma

TESORERO MUNICIPAL
C.P. y M.A. EFREN JACINTO GUERRERO CISNEROS



INDICE	NOMBRE	2016	2015	2014	NOTA
4000	INGRESOS Y OTROS BENEFICIOS	84,393,181.03	300,419,566.00	334,093,635.50	
4100	INGRESOS DE GESTIÓN	18,484,534.12	31,550,291.49	32,814,778.23	EA-01
4110	Impuestos	12,443,458.76	15,001,560.93	13,176,918.47	
4120	Cuotas y aportaciones de seguridad social		142,005.00	385,542.00	
4130	Contribuciones de mejoras		11,396,868.09	10,209,496.88	
4140	Derechos	4,644,982.45	2,187,891.75	2,843,167.21	
4150	Productos de tipo corriente	652,047.20	2,821,965.72	6,199,653.67	
4160	Aprovechamientos de tipo corriente	744,045.71			
4170	Ingresos por venta de bienes y servicios				
4190	Ingresos no comprendidas en las fracciones de la ley de ingresos causadas en ejercicios fiscales anteriores pendientes de liquidación o pago				
4200	PARTICIPACIONES, APORTACIONES, TRANSFERENCIAS, ASIGNACIONES, SUBSIDIOS Y OTRAS AYUDAS	65,908,646.91	268,869,274.51	301,278,857.27	EA-01
4210	Participaciones y aportaciones	65,908,646.91	268,869,274.51	301,278,857.27	
4220	Transferencias, asignaciones, subsidios y otras ayudas				EA-02
4300	OTROS INGRESOS Y BENEFICIOS				
4310	Ingresos financieros				
4320	Incremento por variación de inventarios				
4330	Disminución del exceso de estimaciones por pérdida o deterioro u obsolescencia				
4340	Disminución del exceso de provisiones				
4390	Otros ingresos				
5000	GASTOS Y OTRAS PÉRDIDAS	45,636,932.31	298,258,485.24	268,778,451.28	EA-03
5100	GASTOS DE FUNCIONAMIENTO	41,434,060.99	178,218,063.70	183,430,890.64	
5110	Servicios personales	29,178,464.70	121,192,023.67	118,145,078.90	
5120	Materiales y suministros	3,876,251.26	25,361,902.49	27,174,521.87	
5130	Servicios generales	8,379,365.01	31,664,167.54	40,111,269.87	
5200	TRANSFERENCIAS, ASIGNACIONES, SUBSIDIOS Y OTRAS AYUDAS	4,174,203.97	24,017,874.09	28,784,009.21	
5210	Transferencias internas y asignaciones al sector público				
5220	Transferencias al resto del sector público	2,492,541.99	10,070,019.16	9,961,880.10	
5230	Subsidios y subvenciones				
5240	Ayudas sociales	947,551.48	10,680,412.03	15,459,602.07	
5250	Pensiones y jubilaciones	734,110.50	3,267,442.90	2,562,527.04	
5260	Transferencias a fideicomisos, mandatos y contratos análogos			800,000.00	
5270	Transferencias a la seguridad social				
5280	Donativos				
5290	Transferencias al exterior				
5300	PARTICIPACIONES Y APORTACIONES				
5310	Participaciones				
5320	Aportaciones				
5330	Convenios				
5400	INTERESES, COMISIONES Y OTROS GASTOS DE LA DEUDA PÚBLICA	28,647.35	155,314.05	239,005.96	
5410	Intereses de la deuda pública	28,647.35	155,314.05	239,005.96	
5420	Comisiones de la deuda pública				
5430	Gastos de la deuda pública				
5440	Costo por coberturas				
5450	Apoyos financieros				
5500	OTROS GASTOS Y PÉRDIDAS EXTRAORDINARIAS		5,871,678.30	4,065,280.51	
5510	Estimaciones, depreciaciones, deterioros, obsolescencia y amortizaciones		5,871,678.30	4,065,280.51	
5520	Provisiones				
5530	Disminución de inventarios				
5540	Aumento por insuficiencia de estimaciones por pérdida o deterioro u obsolescencia				
5550	Aumento por insuficiencia de provisiones				
5590	Otros gastos				
5600	INVERSIÓN PÚBLICA		88,996,525.10	52,259,264.96	
5610	Inversión pública no capitalizable		88,996,525.10	52,259,264.96	
3210	RESULTADOS DEL EJERCICIO (AHORRO/ DESAHORRO)	38,756,248.72	2,161,080.76	65,315,184.22	

Bajo protesta de decir verdad declaramos que los Estados Financieros y sus notas, son razonablemente correctos y son responsabilidad del signatario.

Firma

PRESIDENTE MUNICIPAL
ING. MANUEL GRANADOS GUZMAN

Firma

 SINDICO MUNICIPAL
LIC. DANIEL TORRES GONZALEZ

Firma

 TESORERO MUNICIPAL
C.P. y M.A. EFREN JACINTO GUERRERO CISNEROS





MUNICIPIO DE VALLE DE SANTIAGO, GTO.
ESTADO DE VARIACIÓN EN LA HACIENDA PÚBLICA
DEL 1 DE ENERO AL 31 DE MARZO DE 2016

INDICE	CONCEPTO NOTAS	HACIENDA PÚBLICA / PATRIMONIO CONTRIBUIDO VHP-01	HACIENDA PÚBLICA / PATRIMONIO GENERADO DE EJERCICIOS ANTERIORES VHP-02	HACIENDA PÚBLICA / PATRIMONIO GENERADO DE EJERCICIO VHP-02	AJUSTES POR CAMBIOS DE VALOR	TOTAL VHP-01 / VHP-02
3250	Rectificaciones de Resultados de Ejercicios Anteriores	67,111.30				67,111.30
3110	Patrimonio Neto Inicial Ajustado del Ejercicio	7,673,074.10				7,673,074.10
3120	Aportaciones	7,673,074.10				7,673,074.10
3130	Donaciones de capital					
3210	Actualización de la hacienda pública/patrimonio		152,044,264.72			152,044,264.72
3220	Variaciones de la Hacienda Pública/Patrimonio Neto del Ejercicio		2,161,080.76			2,161,080.76
3230	Resultados del ejercicio (ahorro/ desahorro)		149,883,183.96			149,883,183.96
3240	Revalúos					
3240	Reservas					
	Hacienda Pública/Patrimonio Neto Final del Ejercicio Anterior	7,740,188.40	152,044,264.72			159,784,453.12
	Cambios en la Hacienda Pública/Patrimonio Neto del Ejercicio Actual					
3110	Aportaciones Período Actual					
3120	Donaciones de capital Período Actual					
3130	Variaciones de la Hacienda Pública/Patrimonio Neto del Ejercicio Período Actual					
3210	Resultados del ejercicio (ahorro/ desahorro) Período Actual			38,788,566.81		38,788,566.81
3220	Revalúos de ejercicios anteriores Período Actual			36,595,167.96		36,595,167.96
3230	Reservas Período Actual			2,183,398.85		2,183,398.85
3240	Reservas Período Actual					
	Saldo Neto en la Hacienda Pública / Patrimonio Período Actual	7,740,188.40	152,044,264.72	38,788,566.81		198,573,018.93

Bajo protesta de decir verdad decimos que los Estados Financieros y sus notas, son razonablemente correctos y somos responsables de su emisión.

Firma

Firma

Firma

TESORERO MUNICIPAL
C.P. y M.A. EFREN JACINTO GUERRERO CISNEROS

PRESIDENTE MUNICIPAL
ING. MANUEL GRANADOS GUZMAN

SINDICO MUNICIPAL
LIC. DANIEL TORRES GONZALEZ



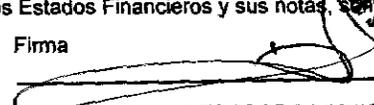
INDICE	NOMBRE	ORIGEN	APLICACIÓN
1000	ACTIVO		34,774,622.12
1100	ACTIVO CIRCULANTE		10,254,064.14
1110	Efectivo y equivalentes		16,301,982.21
1120	Derechos a recibir efectivo o equivalentes	446,141.03	
1130	Derechos a recibir bienes o servicios	5,601,777.04	
1140	Inventarios		
1150	Almacenes		
1160	Estimación por pérdidas o deterioro de activos circulantes		
1190	Otros activos circulantes		
1200	ACTIVO NO CIRCULANTE		24,520,557.98
1210	Inversiones financieras a largo plazo		
1220	Derechos a recibir efectivo o equivalentes a largo plazo		
1230	Bienes inmuebles, infraestructura y construcciones en proceso		24,384,905.09
1240	Bienes muebles		135,652.89
1250	Activos intangibles		
1260	Depreciación, deterioro y amortización acumulada de bienes		
1270	Activos diferidos		
1280	Estimación por pérdida o deterioro de activos no circulantes		
1290	Otros activos no circulantes		
2000	PASIVO		4,013,944.69
2100	PASIVO CIRCULANTE		2,628,009.49
2110	Cuentas por pagar a corto plazo		3,667,460.89
2120	Documentos por pagar a corto plazo		
2130	Porción a corto plazo de la deuda pública a largo plazo	1,039,451.40	
2140	Títulos y valores a corto plazo		
2150	Pasivos diferidos a corto plazo		
2160	Fondos y bienes de terceros en garantía y/o administración a corto plazo		
2170	Provisiones a corto plazo		
2190	Otros pasivos a corto plazo		
2200	PASIVO NO CIRCULANTE		1,385,935.20
2210	Cuentas por pagar a largo plazo		
2220	Documentos por pagar a largo plazo		
2230	Deuda pública a largo plazo		1,385,935.20
2240	Pasivos diferidos a largo plazo		
2250	Fondos y bienes de terceros en garantía y/o en administración a largo plazo		
2260	Provisiones a largo plazo		
3000	HACIENDA PÚBLICA/ PATRIMONIO	38,788,566.81	
3100	HACIENDA PÚBLICA/PATRIMONIO CONTRIBUIDO		
3110	Aportaciones		
3120	Donaciones de capital		
3130	Actualización de la hacienda pública/patrimonio		
3200	HACIENDA PÚBLICA /PATRIMONIO GENERADO	38,788,566.81	
3210	Resultados del ejercicio (ahorro/desahorro)	36,595,167.96	
3220	Resultados de ejercicios anteriores	2,193,398.85	
3230	Revalúos		
3240	Reservas		
3250	Rectificaciones de resultados de ejercicios anteriores		
3300	EXCESO O INSUFICIENCIA EN LA ACTUALIZACIÓN DE LA HACIENDA PÚBLICA		
3310	Resultado por posición monetaria		
3320	Resultado por tenencia de activos no monetarios		

Bajo protesta de decir verdad declaramos que los Estados Financieros y sus notas, son razonablemente correctos y son responsabilidad del emisor.

Firma


PRESIDENTE MUNICIPAL
ING. MANUEL GRANADOS GUZMAN

Firma


TESORERO MUNICIPAL
C.P. y M.A. EFREN JACINTO GUERRERO CISNEROS

Firma


SINDICO MUNICIPAL
LIC. DANIEL TORRES GONZALEZ



INDICE	NOMBRE	2016	2015	2014	NOTA
	ACTIVIDADES DE OPERACIÓN				EFE-3
	ORIGEN	54,393,181.03	300,419,566.00	334,093,635.50	
4110	Impuestos	12,443,458.76	15,001,560.93	13,176,918.47	
4120	Cuotas y Aportaciones de Seguridad Social				
4130	Contribuciones de mejoras		142,005.00	385,542.00	
4140	Derechos	4,644,982.45	11,396,868.09	10,209,496.88	
4150	Productos de tipo corriente	652,047.20	2,187,891.75	2,843,167.21	
4160	Aprovechamientos de tipo corriente	744,045.71	2,821,965.72	6,199,653.67	
4170	Ingresos por venta de bienes y servicios				
4190	Ingresos no comprendidos en las fracciones de la ley de ingresos causadas en ejercicios fiscales anteriores pendientes de liquidación o pago				
4210	Participaciones y aportaciones	65,908,648.91	268,869,274.51	301,278,857.27	
4220	Transferencias, asignaciones, subsidios y otras ayudas				
	Otros orígenes de operación				
	APLICACIÓN	45,638,932.31	202,391,261.84	212,453,905.61	
5110	Servicios personales	29,178,464.70	121,192,023.67	116,145,078.90	
5120	Materiales y suministros	3,876,251.28	25,361,902.49	27,174,521.87	
5130	Servicios generales	8,379,365.01	31,664,167.54	40,111,289.87	
5210	Transferencias internas y asignaciones al sector público				
5220	Transferencias al resto del sector público				
5230	Subsidios y subvenciones	2,482,541.99	10,070,019.16	9,961,680.10	
5240	Ayudas sociales				
5250	Pensiones y jubilaciones	947,551.48	10,680,412.03	15,459,802.07	
5260	Transferencias a fideicomisos, mandatos y contratos análogos	734,110.50	3,267,442.90	2,562,527.04	
5270	Transferencias a la seguridad social			800,000.00	
5280	Donativos				
5290	Transferencias al exterior				
5310	Participaciones				
5320	Aportaciones				
5330	Convenios				
	Otras aplicaciones de operación	28,647.35	155,314.05	239,005.96	
	FLUJO NETO DE EFECTIVO DE LAS ACTIVIDADES DE OPERACIÓN	38,758,248.72	98,028,284.16	121,639,729.69	
	ACTIVIDADES DE INVERSIÓN				
	ORIGEN	0.00	-163,229.96	-696,711.13	
	Bienes inmuebles, infraestructura y construcciones en proceso		-163,229.96	-696,711.13	
	Bienes muebles				
	Otros orígenes de inversión				
	APLICACIÓN	24,520,557.98	38,977,168.15	24,298,856.80	
1230	Bienes inmuebles, infraestructura y construcciones en proceso	24,384,905.09	33,393,259.87	14,047,249.08	EFE-02
1240-1250	Bienes muebles	135,652.89	5,583,908.28	10,250,245.81	EFE-02
	Otras aplicaciones de inversión			2,361.91	
	FLUJO NETO DE EFECTIVO DE LAS ACTIVIDADES DE INVERSIÓN	-24,520,557.98	-39,140,398.13	-24,996,667.93	
	ACTIVIDADES DE FINANCIAMIENTO				
	ORIGEN	1,385,935.20	1,385,935.20	1,552,735.20	
	Endeudamiento Neto	1,385,935.20	1,385,935.20	1,552,735.20	
2233	Interno	1,385,935.20	1,385,935.20	1,552,735.20	
2234	Externo				
	Otros orígenes de financiamiento				
	APLICACIÓN	3,452,226.67	9,400,741.73	-10,758,482.14	
	Servicios de la Deuda	1,039,451.40	0.00	7.51	
2131	Interno	1,039,451.40		7.51	
2132	Externo				
	Otras aplicaciones de financiamiento	2,412,775.27	9,400,741.73	-10,758,489.65	
	FLUJO NETO DE EFECTIVO DE LAS ACTIVIDADES DE FINANCIAMIENTO	-2,066,291.47	8,014,806.53	-12,311,217.34	
	INCREMENTO/DISMINUCIÓN NETA EN EL EFECTIVO Y EQUIVALENTES AL EFECTIVO	16,801,982.21	-23,662,832.54	-32,051,379.46	
	EFECTIVO Y EQUIVALENTES AL EFECTIVO AL INICIO DEL PERIODO	6,377,267.88	89,470,100.40	121,521,480.86	EFE-01
	EFECTIVO Y EQUIVALENTES AL EFECTIVO AL FINAL DEL PERIODO	12,679,250.07	112,562,932.94	89,470,100.86	EFE-01

Bajo protesta de decir verdad declaramos que los Estados Financieros y sus notas, son razonablemente correctos y son responsabilidad del emisor

Firma

PRESIDENTE MUNICIPAL
ING. MANUEL GRANADOS GUZMAN

Firma

SINDICO MUNICIPAL
LIC. DANIEL TORRES GONZALEZ

Firma

TESORERO MUNICIPAL
C.P. y M.A. EFREN JACINTO GUERRERO CISNEROS



INDICE	NOMBRE	2015	2014	2013	NOTA
	ACTIVIDADES DE OPERACIÓN				EFE-3
	ORIGEN	84,383,181.03	300,419,566.00	334,083,835.50	
4110	Impuestos	12,443,458.76	15,001,560.93	13,176,918.47	
4120	Cuotas y Aportaciones de Seguridad Social				
4130	Contribuciones de mejoras		142,005.00	385,542.00	
4140	Derechos	4,644,982.45	11,396,888.09	10,209,486.88	
4150	Productos de tipo corriente	652,047.20	2,187,891.75	2,843,167.21	
4160	Aprovechamientos de tipo corriente	744,045.71	2,821,965.72	6,199,653.67	
4170	Ingresos por venta de bienes y servicios				
4190	Ingresos no comprendidas en las fracciones de la ley de ingresos causadas en ejercicios fiscales anteriores pendientes de liquidación o pago				
4210	Participaciones y aportaciones	65,908,646.91	288,869,274.51	301,278,857.27	
4220	Transferencias, asignaciones, subsidios y otras ayudas				
	Otros orígenes de operación				
	APLICACIÓN	45,638,932.31	202,391,281.84	212,453,905.81	
5110	Servicios personales	29,178,464.70	121,192,023.67	116,145,078.90	
5120	Materiales y suministros	3,876,251.28	25,361,902.49	27,174,521.87	
5130	Servicios generales	8,379,365.01	31,664,167.54	40,111,289.87	
5210	Transferencias internas y asignaciones al sector público				
5220	Transferencias al resto del sector público				
5230	Subsidios y subvenciones	2,492,541.99	10,070,019.16	9,961,880.10	
5240	Ayudas sociales				
5250	Pensiones y jubilaciones	947,551.48	10,680,412.03	15,459,602.07	
5260	Transferencias a fideicomisos, mandatos y contratos análogos	734,110.50	3,267,442.90	2,562,527.04	
5270	Transferencias a la seguridad social			800,000.00	
5280	Donativos				
5290	Transferencias al exterior				
5310	Participaciones				
5320	Aportaciones				
5330	Convenios				
	Otras aplicaciones de operación	28,647.35	155,314.05	239,005.96	
	FLUJO NETO DE EFECTIVO DE LAS ACTIVIDADES DE OPERACIÓN	38,756,248.72	98,028,284.16	121,639,729.69	
	ACTIVIDADES DE INVERSIÓN				
	ORIGEN	0.00	-163,229.98	-698,711.13	
	Bienes inmuebles, infraestructura y construcciones en proceso		-163,229.98	-698,711.13	
	Bienes muebles				
	Otros orígenes de inversión				
	APLICACIÓN	24,520,557.88	38,977,168.15	24,289,856.80	
1230	Bienes inmuebles, infraestructura y construcciones en proceso	24,384,905.09	33,393,259.87	14,047,249.08	EFE-02
1240-1250	Bienes muebles	135,652.89	5,583,908.28	10,250,245.81	EFE-02
	Otras aplicaciones de inversión			2,361.91	
	FLUJO NETO DE EFECTIVO DE LAS ACTIVIDADES DE INVERSIÓN	-24,520,557.88	-39,140,398.13	-24,998,567.93	
	ACTIVIDADES DE FINANCIAMIENTO				
	ORIGEN	1,385,935.20	1,385,935.20	1,552,735.20	
	Endeudamiento Neto	1,385,935.20	1,385,935.20	1,552,735.20	
2233	Interno	1,385,935.20	1,385,935.20	1,552,735.20	
2234	Externo				
	Otros orígenes de financiamiento				
	APLICACIÓN	3,462,226.67	9,400,741.73	-10,758,482.14	
	Servicios de la Deuda	1,039,451.40	0.00	7.51	
2131	Interno	1,039,451.40		7.51	
2132	Externo				
	Otras aplicaciones de financiamiento	2,412,775.27	9,400,741.73	-10,758,489.65	
	FLUJO NETO DE EFECTIVO DE LAS ACTIVIDADES DE FINANCIAMIENTO	2,066,291.47	8,014,896.53	-12,311,217.34	
	INCREMENTO/DISMINUCIÓN NETA EN EL EFECTIVO Y EQUIVALENTES AL EFECTIVO	16,301,982.21	23,092,832.54	-32,051,379.48	
	EFECTIVO Y EQUIVALENTES AL EFECTIVO AL INICIO DEL PERIODO	66,377,267.86	89,470,100.40	57,418,720.94	EFE-01
	EFECTIVO Y EQUIVALENTES AL EFECTIVO AL FINAL DEL PERIODO	82,679,250.07	112,562,932.94	25,367,341.46	EFE-01

Bejo protesta de decir verdad declaramos que los Estados Financieros y sus notas, son razonablemente correctos y son responsabilidad del emisor

Firma

PRESIDENTE MUNICIPAL
ING. MANUEL GRANADOS GUZMAN

Firma

SINDICO MUNICIPAL
LIC. DANIEL TORRES GONZALEZ

Firma

TESORERO MUNICIPAL
C.P. y M.A. EFREN JACINTO GUERRERO CISNEROS

ÍNDICE	NOMBRE	2016	2015	2014	NOTA
	ACTIVIDADES DE OPERACIÓN	38,756,248.72	98,028,284.16	121,639,729.69	
	ORIGEN	-84,393,181.03	-300,419,568.00	-334,093,835.50	EFE-3
4110	Impuestos	12,443,458.76	15,001,560.93	13,176,918.47	
4120	Cuotas y Aportaciones de Seguridad Social				
4130	Contribuciones de mejoras		142,005.00	385,542.00	
4140	Derechos	4,644,982.45	11,396,868.09	10,209,486.88	
4150	Productos de tipo corriente	652,047.20	2,187,891.75	2,843,167.21	
4160	Aprovechamientos de tipo corriente	744,045.71	2,621,965.72	6,189,653.67	
4170	Ingresos por venta de bienes y servicios				
4190	Ingresos no comprendidas en las fracciones de la ley de ingresos causadas en ejercicios fiscales anteriores pendientes de liquidación o pago				
4210	Participaciones y aportaciones	65,908,646.91	268,869,274.51	301,278,857.27	
4220	Transferencias, asignaciones, subsidios y otras ayudas				
	Otros orígenes de operación				
	APLICACIÓN	-45,636,932.31	-202,391,281.84	-212,453,905.81	
5110	Servicios personales	-29,178,464.70	-121,192,023.67	-116,145,078.90	
5120	Materiales y suministros	-3,876,251.28	-25,361,902.49	-27,174,521.87	
5130	Servicios generales	-8,379,365.01	-31,664,167.54	-40,111,289.87	
5210	Transferencias internas y asignaciones al sector público				
5220	Transferencias al resto del sector público	-2,492,541.99	-10,070,019.16	-9,961,860.10	
5230	Subsidios y subvenciones				
5240	Ayudas sociales	-947,551.48	-10,680,412.03	-15,459,602.07	
5250	Pensiones y jubilaciones	-734,110.50	-3,267,442.90	-2,562,527.04	
5260	Transferencias a fideicomisos, mandatos y contratos análogos			-800,000.00	
5270	Transferencias a la seguridad social				
5280	Donativos				
5290	Transferencias al exterior				
5310	Participaciones				
5320	Aportaciones				
5330	Convenios				
	Otras aplicaciones de operación	-28,647.35	-155,314.05	-239,005.96	
	FLUJO NETO DE EFECTIVO DE LAS ACTIVIDADES DE OPERACIÓN	38,756,248.72	98,028,284.16	121,639,729.69	
	ACTIVIDADES DE INVERSIÓN	-24,520,557.98	-39,140,398.13	-25,017,867.93	
	ORIGEN				
	Bienes inmuebles, infraestructura y construcciones en proceso		-163,229.98	-696,711.13	
	Bienes muebles		-163,229.98	-696,711.13	
	Otros orígenes de inversión				
	APLICACIÓN	-24,520,557.98	-38,977,168.15	-24,321,156.80	
1230	Bienes Inmuebles, infraestructura y construcciones en proceso	-24,384,905.09	-33,393,259.87	-14,047,249.08	EFE-02
1240-1250	Bienes muebles	-135,652.89	-5,583,908.28	-10,250,245.81	EFE-02
	Otras aplicaciones de inversión			-23,661.91	
	FLUJO NETO DE EFECTIVO DE LAS ACTIVIDADES DE INVERSIÓN	-24,520,557.98	-39,140,398.13	-25,017,867.93	
	ACTIVIDADES DE FINANCIAMIENTO	2,066,291.47	8,014,806.53	-12,311,217.34	
	ORIGEN				
	Endeudamiento Neto	-1,385,935.20	-1,385,935.20	-1,552,735.20	
2233	Interno	-1,385,935.20	-1,385,935.20	-1,552,735.20	
2234	Externo				
	Otros orígenes de financiamiento				
	APLICACIÓN	3,452,226.67	9,400,741.73	-10,758,482.14	
	Servicios de la Deuda	1,039,451.40		7.51	
2131	Interno	1,089,431.40		7.51	
2132	Externo				
	Otras aplicaciones de financiamiento	2,412,775.27	9,400,741.73	-10,758,489.65	
	FLUJO NETO DE EFECTIVO DE LAS ACTIVIDADES DE FINANCIAMIENTO	2,066,291.47	8,014,806.53	-12,311,217.34	
	INCREMENTO/DESMINUCIÓN NETA EN EL EFECTIVO Y EQUIVALENTES AL EFECTIVO	-16,301,982.21	23,092,832.54	-32,051,379.46	
	EFECTIVO Y EQUIVALENTES AL EFECTIVO AL INICIO DEL PERIODO	66,377,267.86	89,470,100.40		EFE-01
	EFECTIVO Y EQUIVALENTES AL EFECTIVO AL FINAL DEL PERIODO	50,075,285.65	66,377,267.86		EFE-01

Bajo protesta de decir verdad declaramos que los Estados Financieros y sus notas, son razonables y correctos y son responsabilidad del emisor

Firma

PRESIDENTE MUNICIPAL
ING. MANUEL GRANADOS GUZMAN

Firma

INDICO MUNICIPAL
LIC. DANIEL TORRES GONZALEZ

Firma

TESORERO MUNICIPAL
C.P. y M.A. EFREN JACINTO GUERRERO CISNEROS



MUNICIPIO DE VALLE DE SANTIAGO, GTO.
ESTADO ANALITICO DEL ACTIVO
DEL 1 DE ENERO AL 31 DE MARZO DE 2016

INDICE	NOMBRE	SALDO INICIAL (A)	CARGOS DEL PERIODO	ABONOS DEL PERIODO	SALDO FINAL (B)	VARIACION DEL PERIODO (B-A)
1000	ACTIVO	181,361,701.48	482,489,289.19	447,714,967.07	216,136,323.60	34,774,622.12
1100	ACTIVO CIRCULANTE	85,017,682.90	457,365,458.42	447,111,394.28	95,271,747.04	10,254,064.14
1110	Efectivo y equivalentes	66,377,267.86	276,844,837.11	260,542,854.90	82,679,250.07	16,301,982.21
1120	Derechos a recibir efectivo o equivalentes	5,813,066.75	177,624,063.89	178,070,204.92	5,366,925.72	-446,141.03
1130	Derechos a recibir bienes o servicios	12,827,348.29	2,896,557.42	8,498,334.46	7,225,571.25	-5,601,777.04
1140	Inventarios					
1150	Almacenes					
1160	Estimación por pérdidas o deterioro de activos circulantes					
1190	Otros activos circulantes					
1200	ACTIVO NO CIRCULANTE	96,344,018.58	25,123,830.77	603,272.79	120,864,576.56	24,520,557.98
1210	Inversiones financieras a largo plazo					
1220	Derechos a recibir efectivo o equivalentes a largo plazo					
1230	Bienes inmuebles, infraestructura y construcciones en proceso					
1240	Bienes muebles					
1250	Activos intangibles	57,645,828.02	24,950,028.08	585,122.99	82,030,733.11	24,384,905.09
1260	Depreciación, deterioro y amortización acumulada de bienes	50,263,376.70	173,802.69	38,149.80	50,399,029.59	135,652.89
1270	Activos diferidos	54,601.91			54,601.91	
1280	Estimación por pérdida o deterioro de activos no circulantes	-11,619,788.05			-11,619,788.05	
1290	Otros activos no circulantes					

Bajo protesta de decir verdad declaramos que los Estados Financieros y sus notas, son razonablemente correctos y son responsabilidad del emisor

Firma

Firma

Firma

ING. MANUEL GRANADOS GUZMAN

SINDICO MUNICIPAL
LIC. DANIEL TORRES GONZALEZ

TESORERO MUNICIPAL
C.P. Y M.A. EFREN JACINTO GUERRERO CISNEROS



INDICE	NOMBRE	MONEDA DE CONTRATACIÓN	INSTITUCIÓN O PAÍS ACREEDOR NOTA ESF-15	SALDO INICIAL DEL PERIODO	SALDO FINAL DEL PERIODO
DEUDA PÚBLICA				2,194,404.80	1,847,921.00
Corto Plazo				7.51	1,039,458.91
Deuda Interna				7.51	1,039,458.91
2131	Instituciones de Crédito			7.51	1,039,458.91
2141	Títulos y Valores			0.00	0.00
2133	Arrendamientos Financieros			0.00	0.00
Deuda Externa				0.00	0.00
Organismos Financieros Internacionales				0.00	0.00
Deuda Bilateral				0.00	0.00
Títulos y Valores				0.00	0.00
Arrendamientos Financieros				0.00	0.00
Subtotal a Corto Plazo				7.51	1,039,458.91
Largo Plazo				2,194,397.29	808,462.09
Deuda Interna				2,194,397.29	808,462.09
2233	Instituciones de Crédito			2,194,397.29	808,462.09
2231	Títulos y Valores			0.00	0.00
2235	Arrendamientos Financieros			0.00	0.00
Deuda Externa				0.00	0.00
Organismos Financieros Internacionales				0.00	0.00
Deuda Bilateral				0.00	0.00
Títulos y Valores				0.00	0.00
Arrendamientos Financieros				0.00	0.00
Subtotal a Largo Plazo				2,194,397.29	808,462.09
OTROS PASIVOS				19,382,846.56	16,715,386.67
2000	Total Deuda y Otros Pasivos			21,577,251.36	17,563,306.67

Bajo protesta de decir verdad declaramos que los Estados Financieros y sus notas, son razonablemente correctos y son responsabilidad del emisor.

Firma

PRESIDENTE MUNICIPAL
ING. MANUEL GRANADOS GUZMAN

Firma

SINDICO MUNICIPAL
LIC. DANIEL TORRES GONZALEZ

Firma

TESORERO MUNICIPAL
C.P. y M.A. EFREN JACINTO GUERRERO CISNEROS





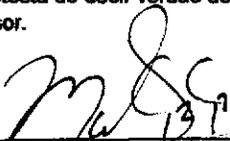
MUNICIPIO DE VALLE DE SANTIAGO, GTO.
INFORMES SOBRE PASIVOS CONTINGENTES
AL 31 DE MARZO DE 2016

NOMBRE	CONCEPTO
JUICIOS	
SERVICIOS TELEFONICOS	JUZGADO PRIMERO DE DISTRITO
ELECTRA DEL MILENIO	TERCER TRIBUNAL COLEGIADO
ELEKTRA DEL MILENIO	DÉCIMO PRIMERO DE DISTRITO DEL ESTADO DE QUERÉTARO
SISTEMAS TELEFÓNICOS PORTÁTILES	JUZGADO PRIMERO DE DISTRITO DEL ESTADO DE QUERÉTARO
ÓRGANO SUPERIOR DE FISCALIZACIÓN DEL ESTADO DE GUANAJUATO	JUZGADO DE PARTIDO DE VALLE DE SANTIAGO
ÓRGANO SUPERIOR DE FISCALIZACIÓN DEL ESTADO DE GUANAJUATO	JUZGADO DE PARTIDO DE VALLE DE SANTIAGO
ELEKTRA DEL MILENIO S.A. DE C.V.	JUZGADO SÉPTIMO DE DISTRITO DEL ESTADO DE GUANAJUATO
ÓRGANO SUPERIOR DE FISCALIZACIÓN	JUZGADO DE PARTIDO DE VALLE DE SANTIAGO, GTO.
ÓRGANO DE FISCALIZACIÓN SUPERIOR	JUEZ UNICO CIVIL DE PARTIDO DE VALLE DE SANTIAGO.
ÓRGANO DE FISCALIZACIÓN SUPERIOR	JUEZ UNICO CIVIL DE PARTIDO DE VALLE DE SANTIAGO.
ÓRGANO DE FISCALIZACIÓN SUPERIOR	JUEZ UNICO CIVIL DE PARTIDO DE VALLE DE SANTIAGO.
SISTEMAS TELEFONICOS PORTATILES CELULARES S.A. DE C.V.	SECRETARIO DE JUZGADO CUARTO DE DISTRITO EN EL ESTADO DE QUERETARO
ELEKTRA DEL MILENIO S.A. DE C.V.	TERCER TRIBUNAL COLEGIDO EN MATERIA ADMITIVA DEL 2DO CIRCUITO
GUADALUPE LILIANA GARCIA PEREZ	JUEZ PRIMERO DE LO PENAL
ÓRGANO DE FISCALIZACIÓN SUPERIOR DEL ESTADO DE GUANAJUATO	JUZGADO DE PARTIDO DE VALLE DE SANTIAGO
ÓRGANO DE FISCALIZACIÓN SUPERIOR DEL ESTADO DE GUANAJUATO	JUZGADO DE PARTIDO DE VALLE DE SANTIAGO.
ÓRGANO DE FISCALIZACIÓN SUPERIOR DEL ESTADO DE GUANAJUATO	JUZGADO DE PARTIDO DE VALLE DE SANTIAGO.
PRODUCTOS DEL CONCRETO DEL VALLE S.A. DE C.V.	JUZGADO DE PARTIDO DE VALLE DE SANTIAGO, JUZGADO DECIMO DE DISTRITO EN EL ESTADO DE GTO.
SISTEMAS TELEFONICOS PORTATILES CELULARES	JUZGADO SEGUNDO DE DISTRITO EN EL ESTADO DE GUANAJUATO
TIENDAS EXTRA S.A. DE C.V.	JUZGADO DECIMO DE DISTRITO EN EL ESTADO DE GUANAJUATO
ELEKTRA DEL MILENIO S.A. DE C.V.	JUZGADO DECIMO DE DISTRITO EN EL ESTADO DE GUANAJUATO
MUNICIPIO DE VALLE DE SANTIAGO, GUANAJUATO	AGENCIA DEL MINISTERIO PUBLICO DE VALLE DE SANTIAGO, GUANAJUATO
MUNICIPIO DE VALLE DE SANTIAGO, GTO.	AGENCIA DEL MINISTERIO PUBLICO DE VALLE DE SANTIAGO, GUANAJUATO.
MUNICIPIO DE VALLE DE SANTIAGO, GUANAJUATO	AGENCIA DEL MINISTERIO PUBLICO DE VALLE DE SANTIAGO, GTO.
ÓRGANO DE FISCALIZACIÓN SUPERIOR DEL ESTADO DE GUANAJUATO	JUZGADO CIVIL DE PARTIDO DE VALLE DE SANTIAGO, GTO.
ÓRGANO DE FISCALIZACIÓN SUPERIOR DEL ESTADO DE GUANAJUATO	JUZGADO CIVIL DE PARTIDO DE VALLE DE SANTIAGO, GTO.
ÓRGANO DE FISCALIZACIÓN SUPERIOR DEL ESTADO DE GUANAJUATO	JUZGADO CIVIL DE PARTIDO DE VALLE DE SANTIAGO, GTO.
ÓRGANO DE FISCALIZACIÓN SUPERIOR DEL ESTADO DE GUANAJUATO	JUZGADO CIVIL DE PARTIDO DE VALLE DE SANTIAGO, GTO.
ÓRGANO DE FISCALIZACIÓN SUPERIOR DEL ESTADO DE GUANAJUATO	JUZGADO CIVIL DE PARTIDO DE VALLE DE SANTIAGO, GTO.
ÓRGANO DE FISCALIZACIÓN SUPERIOR DEL ESTADO DE GUANAJUATO	JUZGADO CIVIL DE PARTIDO DE VALLE DE SANTIAGO, GTO.
ÓRGANO DE FISCALIZACIÓN SUPERIOR DEL ESTADO DE GUANAJUATO	JUZGADO CIVIL DE PARTIDO DE VALLE DE SANTIAGO, GTO.
FARMACIAS SAN FRANCISCO DE ASIS SA DE CV	JUZGADO NOVENO DE DISTRITO EN EL ESTADO DE QUERÉTARO
ELECTRA DEL MILENIO SA DE CV	JUZGADO OCTAVO DE DISTRITO EN EL ESTADO DE MEXICO NAUCALPAN DE JUAREZ
FARMACIAS SAN FRANCISCO DE ASIS SA DE CV	JUZGADO NOVENO DE DISTRITO EN EL ESTADO DE QUERÉTARO
GUADALUPE LILIANA GARCIA PEREZ	JUZGADO 1a INSTANCIA CIVIL
MUNICIPIO DE VALLE DE SANTIAGO, GTO	JUZGADO 1a INSTANCIA CIVIL
MUNICIPIO DE VALLE DE SANTIAGO, GTO	JUZGADO 1a INSTANCIA CIVIL
MUNICIPIO DE VALLE DE SANTIAGO, GTO	JUZGADO 1a INSTANCIA CIVIL

SAUL MIJES MOSQUEDA	JUZGADO ADMINISTRATIVO MUNICIPAL
AYUNTAMIENTO MUNICIPAL VALLE DE SANTIAGO	JUZGADO 1a INSTANCIA CIVIL
SINDICO	JUZGADO 1a INSTANCIA CIVIL
Guadalupe Liliana Garcia Perez	JUZGADO 1a INSTANCIA CIVIL
MUNICIPIO DE VALLE DE SANTIAGO, GTO	JUZGADO DE PARTIDO
SISTEMAS TELEFONICOS PORTATILES CELULARES SA DE CV	AMPARO
SISTEMAS PORTATILES CELULARES DE CAPITAL VARIABLE	AMPARO
OFS	JUZGADO CIVIL DE PARTIDO
OFS	JUZGADO CIVIL DE PARTIDO
OFS	JUZGADO CIVIL DE PARTIDO
OFS	JUZGADO CIVIL DE PARTIDO
OFS	JUZGADO CIVIL DE PARTIDO
MUNICIPIO DE VALLE DE SANTIAGO, GTO.	JUZGADO CIVIL DE PARTIDO
OFS	JUZGADO CIVIL DE PARTIDO
MUNICIPIO DE VALLE DE SANTIAGO, GTO.	JUZGADO CIVIL DE PARTIDO
OFS	JUZGADO CIVIL DE PARTIDO
OFS	JUZGADO CIVIL DE PARTIDO
OFS	JUZGADO CIVIL DE PARTIDO
OFS	JUZGADO CIVIL DE PARTIDO
OFS	JUZGADO CIVIL DE PARTIDO
C0543/2015 MUNICIPIO DE VALLE DE SANTIAGO GTO	JUZGADO CIVIL DE PARTIDO
C0544/2015 MUNICIPIO DE VALLE DE SANTIAGO GTO	JUZGADO CIVIL DE PARTIDO
C0545/2015 MUNICIPIO DE VALLE DE SANTIAGO GTO	JUZGADO CIVIL DE PARTIDO
C0546/2015 MUNICIPIO DE VALLE DE SANTIAGO GTO	JUZGADO CIVIL DE PARTIDO
C0547/2015 MUNICIPIO DE VALLE DE SANTIAGO GTO	JUZGADO CIVIL DE PARTIDO
C0555/2015 MUNICIPIO DE VALLE DE SANTIAGO.GTO.	JUZGADO CIVIL DE PARTIDO
C552/2015 MUNICIPIO DE VALLE DE SANTIAGO.GTO	JUZGADO CIVIL DE PARTIDO
C553/2015 MUNICIPIO DE VALLE DE SANTIAGO.GTO	JUZGADO CIVIL DE PARTIDO
C551/2015 MUNICIPIO DE VALLE DE SANTIAGO.GTO	JUZGADO CIVIL DE PARTIDO
273/2015 EJIDO SAN NICOLAS PARANGUEO	SEGUNDO TRIBUNAL COLEGIADO EN MATERIA ADMINISTRATIVA DEL DECIMO SEXTO CIRCUITO
172/2015 MARTHA TENIENTE VALENTE Y OTROS	SEGUNDO TRIBUNAL COLEGIADO EN MATERIA ADMINISTRATIVA DEL DECIMO SEXTO CIRCUITO
1048/2015-IV JOSE PRIMO RAUL MORALES DIOSDADO	JUZGADO NOVENO DE DISTRITO EN EL ESTADO DE GUANAJUATO
C0684/2015 LUCIA RAMIREZ GARCIA	JUZGADO CIVIL DE PARTIDO
C0660/2015 DULCE MARIA MEDRANO CRUZ	JUZGADO CIVIL DE PARTIDO
C0090/2016 JOSE JESUS ALVAREZ OLVERA	JUZGADO CIVIL DE PARTIDO
C0095/2016 ALEJANDRA IVONNE GUZMAN MIRANDA	JUZGADO CIVIL DE PARTIDO
C0096/2016 ANA LILIA MIRANDA LOPEZ	JUZGADO CIVIL DE PARTIDO
C102/2016 MARIA DEL CARMEN SANTOYO VILLANUEVA	JUZGADO CIVIL DE PARTIDO
C0116/2016 SANJUANA MIRELES TORRES	JUZGADO CIVIL DE PARTIDO
C0126/2016 JOSE JESUS ALVAREZ OLVERA	JUZGADO CIVIL DE PARTIDO
C0143/2016 ESTHER GONZALEZ SALDANA	JUZGADO CIVIL DE PARTIDO
C0150/2016 RENE GRANADOS	JUZGADO CIVIL DE PARTIDO
C0158/2016 ERIKA PATRICIA VELA RAMIREZ	JUZGADO CIVIL DE PARTIDO
C0143/2016 ESTHER GONZALEZ SALDANA	JUZGADO CIVIL DE PARTIDO


Bajo protesta de decir verdad declaramos que los Estados Financieros y sus notas, son razonablemente correctos y son responsabilidad del emisor.

Firma



PRESIDENTE MUNICIPAL
ING. MANUEL GRANADOS GUZMAN

Firma



SINDICO MUNICIPAL
DANIEL TORRES GONZALEZ

Firma



TESORERO MUNICIPAL
C.P. y M.A. EFREN JACINTO GUERRERO CISNEROS



NOTAS

DESCRIPCIÓN

I. NOTAS DE DESGLOSE:

INFORMACION CONTABLE

ESF-01	FONDOS CON AFECTACIÓN ESPECÍFICA E INVERSIONES FINANCIERAS
ESF-02	CONTRIBUCIONES POR RECUPERAR
ESF-03	CONTRIBUCIONES POR RECUPERAR CORTO PLAZO
ESF-04	BIENES DISPONIBLES PARA SU TRANSFORMACIÓN ESTIMACIONES Y DETERIOROS
ESF-05	INVENTARIO Y ALMACENES
ESF-06	FIDEICOMISOS
ESF-07	PARTICIPACIONES Y APORTACIONES DE CAPITAL
ESF-08	BIENES MUEBLES E INMUEBLES
ESF-09	INTANGIBLES Y DIFERIDOS
ESF-10	ESTIMACIONES Y DETERIOROS
ESF-11	OTROS ACTIVOS NO CIRCULANTES
ESF-12	CUENTAS Y DOCUMENTOS POR PAGAR
ESF-13	DIFERIDOS Y OTROS PASIVOS
ESF-14	OTROS PASIVOS CIRCULANTES
ESF-15	DEUDA PÚBLICA A LARGO PLAZO
EA-01	INGRESOS
EA-02	OTROS INGRESOS
EA-03	GASTOS
VHP-01	PATRIMONIO CONTRIBUIDO
VHP-02	PATRIMONIO GENERADO
EFE-01	FLUJO DE EFECTIVO
EFE-02	ADQ. BIENES MUEBLES E INMUEBLES
EFE-03	CONCILIACIÓN DEL FLUJO DE EFECTIVO

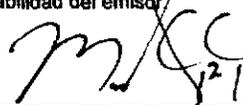
Conciliacion_Ig	CONCILIACIÓN ENTRE LOS INGRESOS PRESUPUESTARIOS Y CONTABLES
Conciliacion_Eg	CONCILIACIÓN ENTRE LOS EGRESOS PRESUPUESTARIOS Y LOS GASTOS CONTABLES

II. DE MEMORIA (DE ORDEN)

Memoria	CONTABLES PRESUPUESTALES
----------------	-----------------------------


Bajo protesta de decir verdad declaramos que los Estados Financieros y sus notas, son razonablemente correctos y son responsabilidad del emisor.

Firma




PRESIDENTE MUNICIPAL
ING. MANUEL GRANADOS GUZMAN

Firma



SIINDICO MUNICIPAL
LIC. DANIEL TORRES GONZALEZ

Firma



TESORERO MUNICIPAL
C.P. y M.A. EFREN JACINTO GUERRERO
CISNEROS



DE DESGLOSE
INFORMACIÓN CONTABLE

CUENTA	DESCRIPCIÓN DE LA CUENTA	MONTO	TIPO	IMPORTE
111400001	REC MPAL 0169013385	2,015,579.29		2,015,579.29
111400047	INV BAJIO 8182339120	11,796,311.24		11,796,311.24
111400047	INVERSION AB13 204390	802,050.11		802,050.11
111400060	2044504879 FISM 14	7,037,816.89		7,037,816.89
111400063	BBVA 2044587936 APOR	506,377.70		506,377.70
111400065	BAJIO 12601988 INVE	17,086,525.15		17,086,525.15
111400067	BAJIO 143822934 Invers	5,260,470.55		5,260,470.55
111400068	INVERSION 2046374181	2,412,467.86		2,412,467.86
111400069	INVERSION 14967483 FAISM 2016	12,752,148.02		12,752,148.02

CUENTA	DESCRIPCIÓN DE LA CUENTA	MONTO	TIPO	IMPORTE
111500013	BBVA REC INS 2007-09	1,472.72		1,472.72
111500015	BBVA RECUP INSU 2010	13,026.52		13,026.52
111500040	BBVA PDIBC 2012	106,018.05		106,018.05
111500056	BBVA 0193909021 F EX	110,172.90		110,172.90
111500070	BBVA BANCOMER0019437	4,341.03		4,341.03
111500080	BBVA 0195944812 AFCULTURA14	24,063.78		24,063.78
111500081	BBVA 0195968101 PROG	24,705.55		24,705.55
111500103	BANX FIDEICOMISO 1359869	180,019.18		180,019.18
111500115	BANAMEX 5061452 PDOM	7,513.70		7,513.70
111500118	BMEX 8268897 AMPIDMC	1,128,206.51		1,128,206.51
111500119	BMEX 7736326 AEPIDMC	249,272.72		249,272.72
111500301	SANT CENTRO HIS 2007	35,507.06		35,507.06
111500302	SANT INSUM AGRO 2007	43,461.04		43,461.04
111500403	BAJIO, 11160246, CONADE 2014	631,795.79		631,795.79
111500408	BAJIO 11815721 AP, M	1,588.92		1,588.92
111500411	BAJIO 11838475 COPSU	401,813.39		401,813.39
111500416	BAJIO AEP18CCPD1814	71,432.43		71,432.43
111500417	BAJIO AMP18CC14 822	24,225.03		24,225.03
111500423	BAJ FIBIR14 CTA 1690	22,101.51		22,101.51
111500431	BAJ AFFONCOSA14 265	1,250.41		1,250.41
111500442	BANJIO 14019731 FISBCCFAISE15	588,296.89		588,296.89
111500443	BANAMEX 5085598 FPIDMC15	8,953.83		8,953.83
111500444	BANJIO 14019582 FISBCCFAFEF15	208,671.78		208,671.78
111500446	BANJIO 14139636 COOE	94,505.03		94,505.03
111500448	BANJIO 14752539 PICT2015	18,285.53		18,285.53
111500448	BAJIO 14969321 AECOO	90,584.09		90,584.09

[Handwritten signature]

CUENTA	DESCRIPCIÓN DE LA CUENTA	MONTO	TIPO	IMPORTE

CUENTA	DESCRIPCIÓN DE LA CUENTA	MONTO	TIPO	IMPORTE

[Handwritten mark]

[Large handwritten signature]

DE DESGLOSE
INFORMACIÓN CONTABLE

118 CUENTAS POR PAGAR A CORTO PLAZO						
CUENTA	NOMBRE DE LA CUENTA	MONTO	2018	2014	2013	2012
112200001	SUBS AL SALARIO RM07	678,336.58	678,336.58	678,336.58	678,337.70	678,337.70
112200004	SUBS AL SALARIO RM11	1.04	1.04	1.04	1.04	1.04
112200012	SUBS AL SALARIO F206	243,828.64	243,828.64	243,828.64	243,828.04	243,828.04
112200101	SUBSIDIO AL SALARIO	24,511.04	28,535.98	47,347.32	57,386.99	76,387.89

NOTA: VER 118

119 DEBITOS POR PAGAR A CORTO PLAZO						
CUENTA	NOMBRE DE LA CUENTA	MONTO	2018	2014	2013	2012

NOTA: VER 119

[Handwritten signature]

DESGLOSE
INFORMACIÓN CONTABLE

Cuenta	Descripción de la Cuenta	Saldo Inicial	Saldo Final	Saldo	Saldo
123105811	Terrazo	5,314,000.00	5,314,000.00		
123518111	Educación habitacional	8,881,212.24	17,410,366.28	10,729,187.04	
123528121	Educación no habitacional	23,120,148.91	23,120,148.91		
123548141	División Buenos	19,809,524.88	33,205,642.93	13,055,718.05	
123628221	Educación no habitacional	2,020,541.00	2,320,541.98		

Cuenta	Descripción de la Cuenta	Saldo Inicial	Saldo Final	Saldo	Saldo
124115111	Muebles de oficina y estantería	1,839,268.24	1,839,268.24		
124125121	Muebles excepto ofi:	167,250.48	167,250.48		
124135151	Computadoras	4,047,872.23	4,105,893.12	58,372.89	
124195191	Otros muebles	740,915.08	740,915.08		
124195192	Mobiliario y accesorios	1,059.99	1,059.99		
124215217	Equipo de audio y de video	170,844.44	170,844.44		
124225221	Applios de escritorio	23,780.00	23,780.00		
124225223	Cameras fotograficas y de video	459,586.81	529,548.81	69,960.00	
124305291	Otro mobiliario	20,307.70	20,307.70		
124315311	Equipo médico dental	213,811.00	213,811.00		
124325321	Instrumentos médicos	4,350.00	4,350.00		
124415411	Autosmóviles y camionetas	28,943,031.85	28,943,031.85		
124425421	Camionetas y remolques	688,412.28	688,412.28		
124485481	Otro equipo de transporte	1,789,595.00	1,789,595.00		
124505511	Eq. oficina y equipo	3,247,180.79	3,247,180.79		
124515511	mas y accesorios	39,207.00	39,207.00		
124525521	Máquinas y equipo industrial	92,328.90	92,328.90		
124535531	mas y eq.Construc	97,479.95	97,479.95		
124545541	Sist AA calefacción	71,527.91	71,527.91		
124555551	Eq. Comunicación	3,798,333.30	3,798,333.30		
124565561	Accesorios de iluminación	6,813.00	6,813.00		
124565562	Applios de iluminación	78,593.93	78,593.93		
124565563	Eq. de generación	54,313.31	54,313.31		
124575571	Herramientas	3,273,547.78	3,273,547.78	7,300.00	
124585581	Otros equipos	110,310.75	110,310.75		

Cuenta	Descripción de la Cuenta	Saldo Inicial	Saldo Final	Saldo	Saldo

Cuenta	Descripción de la Cuenta	Saldo Inicial	Saldo Final	Saldo	Saldo

Cuenta	Descripción de la Cuenta	Saldo Inicial	Saldo Final	Saldo	Saldo
126305111	Muebles de oficina y estantería	-104,242.37	-104,242.37		
126305121	Muebles excepto ofi:	-38,744.05	-38,744.05		
126305151	Computadoras	-1,241,891.63	-1,241,891.63		
126305191	Otros muebles	-47,816.22	-47,816.22		
126305217	Equipo de audio y de video	-12,932.64	-12,932.64		
126305231	Cameras fotograficas y de video	-36,448.88	-36,448.88		
126305291	Otro mobiliario	-818.67	-818.67		
126305311	Equipo médico dental	-8,173.39	-8,173.39		
126305321	Instrumentos médicos	-1,867.50	-1,867.50		
126305411	Autosmóviles y camionetas	-8,321,323.03	-8,321,323.03		
126305421	Camionetas y remolques	-339,156.36	-339,156.36		
126305481	Otro equipo de transporte	-483,175.94	-483,175.94		
126305511	Eq. oficina y equipo	-78,154.03	-78,154.03		
126305521	Máquinas y equipo industrial	-6,915.33	-6,915.33		
126305531	mas y eq.Construc	-36,324.17	-36,324.17		
126305541	Sist AA calefacción	-11,518.40	-11,518.40		
126305551	Eq. Comunicación	-584,014.90	-584,014.90		
126305561	Accesorios de iluminación	-218.04	-218.04		
126305562	Applios de iluminación	-2,293.00	-2,293.00		
126305571	Herramientas	-258,032.78	-258,032.78		
126305581	Otros equipos	-3,041.86	-3,041.86		

Cuenta	Descripción de la Cuenta	Saldo Inicial	Saldo Final	Saldo	Saldo

DE DESGLOSE
INFORMACIÓN CONTABLE

1255 - ACTIVOS INTANGIBLES					
CUENTA	NOMBRE DE LA CUENTA	SALDO INICIAL	SALDO FINAL	PLUS	MINUS
125105611	Software	23,661.91	23,661.91		
125415671	Licencia informatica	30,940.00	30,940.00		

CUENTA	NOMBRE DE LA CUENTA	SALDO INICIAL	SALDO FINAL	PLUS	MINUS
126505911	Amort Acum Software	-4,100.20	-4,100.20		

CUENTA	NOMBRE DE LA CUENTA	SALDO INICIAL	SALDO FINAL	PLUS	MINUS

Handwritten signature and scribbles covering the bottom half of the page.

DE ENDEBOS
INFORMACIÓN CONTABLE

CUENTA	MONEDA DE LA CUENTA	MONEDAS	A 31 MAR	A 30 JUN	A 30 SET	CANCELACIONES
21100001	Balances por pagar CP	-1,488.31				
21100141	PASIVOS CAP. 1000	-600.00				
21120001	Provisiones por pagar CP	-3,488,634.34				
21120012	PASIVOS CAP. 2000	-871.00				
21120143	PASIVOS CAP. 3000	-14.00				
21120145	PASIVOS CAP. 5000	-0.02				
21300001	Contratistas por pagar CP	-3,254,455.92				
21120138	PASIVOS CAP. 6000	-78,238.38				
21120146	PASIVOS CAP. 8000	-37,760.00				
21120186	PASIVOS CAP. 9000	-1,356,836.09				
21170002	RET ISR SERV PROF RM	-10,059.44				
21170003	RETENCIÓN IVA RECURSO MUNICIPAL	-1,662.34				
21170004	RET ISR ARREND. IM	-37,714.78				
21170008	RET ISR SERV PROF ID	-3,108.78				
21170011	RET IMPT CSD SERV PA	-13,768.79				
21170012	RET IMPT CSD ANHE RM	-17,424.37				
21170019	RET ISR SERV PROFESI	-10,251.70				
21170033	RET ISR SUBSIDIO	-422.86				
211700106	G. SIN CAJAL DE AHORR	-819,970.11				
211700107	INFONACOT	-2,100.00				
211700108	RET ISR ANILABLES	-47,233.85				
211700111	RETENCIÓN DIVO	-2.20				
211700112	RETENCIÓN ISR ARRENDAMIENTO	-10,770.89				
211700113	RETENCIÓN ISR ARRENDAMIENTO	-889.25				
211700389	Fondo de Altera	-101.77				
211800001	Otras citas por pagar CP	-1,086,368.73				
211800002	Citas x Pag Interfund	-3,810,335.89				
211800003	Fondo de Altera 2019	-36,965.90				
		-38,726.75				

[Handwritten signature]

DE DESGLOSE
INFORMACION CONTABLE

CUENTA	DESCRIPCION DE LA CUENTA	MONTO
411200101	PREDIAL URBANO CORRIENTE	-8,741,748.25
411200102	PREDIAL RÚSTICO CORRIENTE	-1,874,596.10
411200103	PREDIAL URBANO REZAGO	-1,070,647.74
411200104	PREDIAL RÚSTICO REZAGO	-114,121.88
411200201	TRASLACIÓN DE DÓMINIO URBANO	-122,798.46
411200202	TRASLACIÓN DE DÓMINIO RÚSTICO	-451,330.54
411200301	DIV Y LOTIFIC INMUEB	-53,903.04
411300102	DIV Y ESPECTAC PUBLI	-2,234.10
411800101	EXPLOR BANCOS MARMOL	-12,078.65
414100201	PANTEONES ZONA URBAN	-299,541.19
414100202	PANTEONES ZONA RURAL	-181,215.41
414100204	VTA TERR PANT URBANA	-183,880.92
414100205	VTA TERR PANT RURAL	-17,226.50
414100206	SACRIFICIO DE GANADO BOVINO	-71,857.39
414100208	SACRIFICIO DE GANADO PORCINO	-371,764.03
414100212	MARC ANIM AN MATANZA	-15,292.03
414100213	DERECHO DE ALUMBRADO PUBLICO	-1,347,675.71
414300101	SERVICIOS DE SEGURIDAD PUBLICA	-14,149.49
414300104	LICENC CONST AMPLIA	-217,274.58
414300109	FACT DIV, LOTI, FUS	-19,444.28
414300111	LIC USO SUELO ALINEA	-71,585.82
414300112	PERM COLOC M VIA PUB	-351.90
414300113	CERTIF NO. OFICIAL	-20,014.58
414300114	CERT T OBRA USO EDIF	-33,717.34
414300115	CONSTRUCCIÓN DE RAMPA	-597.39
414300118	LICENCIA DE ALINEAMIENTO	-40,022.37
414300118	PERM RUPTURA PÁVIMEN	-335.49
414300119	LIC REMODEL GAVETA	-16,950.00
414300120	AVAL INM URB Y SUBUR	-19,454.95
414300121	AVALUOS DE INMUEBLES RUSTICOS	-6,856.76
414300124	LIC COLOC ANUNCIOS	-44,580.56
414300127	PERM VTA BEBIDA ALCO	-18,788.30
414300128	PERM EXT HORA BEB AL	-114,390.00
414300129	CERT VAL FIS PROP RA	-61.20
414300130	CERT EDO CTA IMPTO	-22,636.40
414300131	CONST EXPED DEP DIST	-28,840.46
414300132	CERT EXP SEC AYUNTAM	-22,950.00
414300134	CONC SERV PUB URBA Y	-8,953.10
414300136	REF CON SERV URB SUB	-95,040.60
414300137	PERM EVEN TRANSP PUB	-469.38
414300138	PERM SERV EXTRAORDIN	-239.86
414300139	CONSTANCIA DE DESPINTADO	-141.24
414300140	REVISTA MECANICA SEMESTRAL	-20,046.58
414300141	AUT PROR USO UNIDAD	-67,708.64
414300142	LIC FUNC GIRO COMERC	-26,200.00
414300143	CONCESIÓN DE LOCAL	-118,040.00
414300144	CONCESIÓN DE PLANCHA	-91,940.00
414300145	CONCESIÓN DE LUGAR	-74,620.00
414300146	LIC EJERC C VIA PUB	-318,038.00
414300148	PERM FUNC HORA EXTRA	-262,700.00
414300149	CONCE ESTAC PUBLICOS	-58,350.00
414300150	INSC PADRON PROVEEDO	-24,000.00
414300151	BASES DE LICITACIÓN	-13,200.00
414300154	PERM LIC FIESTAS Y E	-49,100.00
414300155	PERM MANIO CAR Y DES	-163,840.00
414300157	OTROS DERECHOS	-49,700.00
415100101	GIMNASIO MUNICIPAL	-76,061.00
415100102	UNIDAD DEPORTIVA	-330,016.00
415100103	SANITARIOS MUNICIPALES	-105,147.00
415100105	FORMAS VALORADAS	-30,720.00
415100106	PRODUCTOS FINANCIEROS	-110,103.20
416100101	RECARGOS PREDIAL	-58,412.48
416100102	RECARGOS	-9,696.60
416100106	GASTOS DE EJECUCIÓN	-12,425.78
416100108	MULTAS FISCALES REGLAMENTOS	-7,892.16
416100110	MULTAS DE SEGURIDAD PUBLICA	-72,350.00
416100111	MULTAS DE TRANSITO MUNICIPAL	-481,205.49
416100112	MULTAS CATASTRO	-24,103.20
416100117	DONATIVOS EN EFECTIVO	-77,980.00

Handwritten signature and scribbles on the right side of the page.

Handwritten mark at the bottom of the page.

DE DESGLOSE
INFORMACION CONTABLE

4200 INGRESOS DE GESTIÓN

CUENTA	NOMBRE DE LA CUENTA	MONTO	CARACTERÍSTICAS
--------	---------------------	-------	-----------------

4204 PARTICIPACIONES, APORTACIONES, TRANSFERENCIAS, DONACIONES, SUBSIDIOS Y OTRAS AYUDAS

CUENTA	NOMBRE DE LA CUENTA	MONTO	CARACTERÍSTICAS
421100101	FONDO GENERAL	-17,875,507.83	
421100102	IMPT FED TENENCIA	-6,115.78	
421100103	IMPT ESP PRODUC SERV	-501,859.25	
421100104	LIC FUNC BEBIDAS ALC	-320,065.58	
421100105	IMPT AUTO NUEVOS	-320,066.64	
421100106	FONDO DE FOMENTO MUNICIPAL	-4,418,071.45	
421100107	FONDO IEPS DE GASOLINA	-1,100,687.81	
421100108	FONDO DE FISCALIZACIÓN	-1,062,146.23	
421100109	FONDO DE COMPENSACIÓN ISAN	-62,204.23	
421100110	FONDO ISR PARTICIPABLE	-1,840,832.00	
421200101	FON APORT INFRA MPAL	-19,066,452.00	
421200103	PRODUCTOS FINANCIEROS FONDO	-295,994.86	
421200201	APORTACIONES FORTAMUN	-19,017,867.00	
421200202	PRODUCTOS FINANCIEROS FONDO	-20,756.27	

DE DESGLOSE
INFORMACION CONTABLE

Cuenta	Descripción de la Cuenta	Saldo	Saldo
511101111	Dietas	1,214,322.00	2.66
511101131	Sueldos Base	18,481,809.33	40.50
511201221	Remuneraciones para eventuales	99,919.32	0.22
511301311	Prima quinquenal	24,323.43	0.05
511301312	Antigüedad	746,532.13	1.64
511301321	Prima Vacacional	45,908.87	0.10
511301323	Gratificación de fin de año	695,747.02	1.52
511301331	Remun Horas extra	41,843.97	0.09
511401413	Aportaciones IMSS	1,807,438.23	3.96
511501522	Liquid por indem	1,347,686.55	2.95
511501541	Prestaciones CGT	146,600.00	0.32
511501592	Otras prestaciones	91,036.96	0.20
511501593	Despensa	1,934,790.00	4.24
511501594	Fondo de ahorro	743,100.00	1.63
511501595	Fondo de ahorro LECRP	124,201.80	0.27
511601713	Premio por asistencia	816,731.30	1.79
511601714	Premio por puntualidad	817,074.80	1.79
512102111	Materiales y útiles de oficina	222,215.64	0.49
512102141	Mat y útiles Tec In	237,088.20	0.52
512102151	Mat impreso e info	86,818.20	0.19
512102161	Material de limpieza	44,753.19	0.10
512202212	Prod Alimen instal	52,474.95	0.12
512202214	Prod Alim p Personas	57,360.52	0.13
512202221	Prod Alim Animales	6,449.60	0.01
512402411	Mat Constr Mineral	31,342.19	0.07
512402421	Mat Constr Concret	16,222.87	0.04
512402441	Mat Constr Madera	230.00	0.00
512402451	Mat Constr Vidrio	1,200.00	0.00
512402461	Material eléctrico y electrónico	14,988.94	0.03
512402471	Estructuras y manufacturas	20,932.48	0.05
512402491	Materiales diversos	21,077.00	0.05
512402493	Materiales Diversos para Mataranza	864.20	0.00
512502522	Plaguicidas y pesticidas	2,900.00	0.01
512502531	Medicinas y prod far	44,969.56	0.10
512502541	Mat acc y sum Méd	450.00	0.00
512502561	Fibras sintéticas	1,815.00	0.00
512502569	Otros Productos Químicos	5,373.00	0.01
512602612	Combust Serv pub	2,235,786.17	4.90
512702711	Vestuario y uniformes	26,812.80	0.06
512702722	Prendas de protección personal	1,798.00	0.00
512702731	Artículos deportivos	22,461.08	0.05
512902911	Herramientas menores	29,234.44	0.06
512902921	Ref Edificios	10,140.00	0.02
512902931	Ref Mobiliario	10,488.72	0.02
512902941	Ref Eq Cómputo	6,780.73	0.01
512902961	Ref Eq Transporte	608,040.23	1.33
512902981	Ref Otros Equipos	55,163.58	0.12
512902991	Ref Otros muebles	640.00	0.00
513103111	Servicio de energía eléctrica	1,439,860.65	3.16
513103141	Servicio telefonía tradicional	146,511.92	0.32
513103151	Servicio telefonía celular	6,310.00	0.01
513103171	Servicios de acceso de internet	812.48	0.00
513103181	Servicio postal	726.38	0.00
513203221	Arrendam Edificios	34,800.00	0.08
513203291	Otros Arrendamientos	10,072.98	0.02
513303311	Servicios legales	33,142.88	0.07
513303312	Servicios de contabilidad	27,868.53	0.06
513303331	Serv Consultoría	68,600.00	0.15
513303392	Serv profesionales médicos	80,886.48	0.18
513403411	Serv Financieros	14,798.54	0.03
513403481	Comisiones por ventas	44,614.00	0.10
513503511	Cons y mantto Inm	39,788.00	0.09
513503551	Mantto Vehíc	126,417.42	0.28
513503571	Instal Magy otros	3,277.00	0.01
513603614	Inserc no formen pa	208,410.66	0.46
513703751	Viáticos nacionales	74,601.73	0.16
513703791	Otros Serv Traslado	9,218.01	0.02
513803821	Gto Orden Social	16,041.61	0.04
513803831	Congresos y convenciones	6,960.00	0.02
513803832	Eventos	97,899.19	0.21
513903921	Otros impuestos y derechos	22,340.20	0.05
513903941	Sentencias	399,000.00	0.87
513903951	Penas multas acc	145,856.49	0.32
513903981	Impuesto sobre nóminas	178,466.00	0.39
513903991	Deficiente de Alumbrado Publico	5,141,483.86	11.27
522104211	Transfe DIF Municipa	2,016,156.99	4.42
522104212	Transfe Casa Cultura	476,385.00	1.04
524104415	Ayudas y Apoyos	796,448.89	1.75
524304451	Donativos Inst sin	100,150.00	0.22
524304452	Ayudas a Instituciones de Salud	6,878.00	0.02


Handwritten signature or mark.

Handwritten scribble or mark.

Handwritten signature or mark.

DE DESGLOSE
INFORMACION CONTABLE

CUENTA	DESCRIPCION DE LA CUENTA	IMPORTE	IMPORTE
524304454	Ayudas Sociales a Agrupaciones	44,076.59	0.10
525204521	Jubilaciones	734,110.50	1.61
541109211	Int Dirterna Inst	26,647.35	0.06

Handwritten signatures and scribbles are present below the table. There are three distinct marks: a signature on the left, a large scribble in the center, and another signature on the right.

DE DESGLOSE
INFORMACION CONTABLE

CUENTA	NOMBRE DE LA CUENTA	SALDO INICIAL	SALDO FINAL	MODIFICACION	TIPO	NATURALEZA
311000001	PATRIMONIO INICIAL	595,361.88	595,361.88			
311000002	PATRIM A.N.C RM 2007	-1,149,287.47	-1,149,287.47			
311000003	PATRIM A.N.C RM 2008	-4,513,801.55	-4,513,801.55			
311000004	PATRIM A.N.C RM 2009	-161,577.30	-161,577.30			
311000005	PATRIM A.N.C RM 2010	-407,330.00	-407,330.00			
311000006	UTIL O PERD VTA BIEN	700,000.00	700,000.00			
311000101	PATRIM A.N.C F1 2007	-364,094.14	-364,094.14			
311000102	PATRIM A.N.C F1 2008	-397,846.60	-397,846.60			
311000103	PATRIM A.N.C F1 2009	-80,780.00	-80,780.00			
311000201	PATRIM A.N.C F2 2006	-24,691.56	-24,691.56			
311000202	PATRIM A.N.C F2 2007	-1,205,354.70	-1,205,354.70			
311000203	PATRIM A.N.C F2 2008	-637,907.89	-637,907.89			
311000204	PATRIM A.N.C F2 2009	-187,607.05	-187,607.05			
311009999	Eqta AF	161,852.28	161,852.28			

Handwritten signature

Handwritten signature

NOTA: 197-01

DE DESGLOSE
INFORMACION CONTABLE

CUENTA	NOMBRE DE LA CUENTA	2006	2007	2008
3210	Ahorro/ Desahorro	-2,161,080.76	-38,756,248.72	-36,595,167.96
322000001	RES EJER ANT RM 2007	5,675,805.95	5,675,805.95	
322000002	RES EJER ANT RM 2008	-2,390,705.90	-2,390,705.90	
322000003	RES EJER ANT RM 2009	5,854,703.73	5,854,703.73	
322000004	RES EJER ANT RM 2010	-18,190,869.82	-18,190,869.82	
322000005	RES EJER ANT RM 2011	5,055,595.52	5,055,595.52	
322000012	RESULTADO DEL EJERCICIO 2012	105,737,603.89	105,724,434.31	-13,169.58
322000013	RESULTADO DEL EJERCICIO 2013	-1,886,539.27	-1,886,539.27	
322000014	RESULTADO DEL EJERCICIO 2014	29,741,696.22	29,741,696.22	
322000015	RESULTADO DEL EJERCICIO 2015		21,940,196.53	21,940,196.53
322000101	RES EJER ANT F1 2008	-91,436.00	-91,436.00	
322000102	RES EJER ANT F1 2009	-45,312.34	-45,312.34	
322000103	RES EJER ANT F1 2007	-31,344.03	-31,344.03	
322000104	RES EJER ANT F1 2008	-908,037.43	-908,037.43	
322000105	RES EJER ANT F2 2008	205,484.78	205,484.78	
322000106	RES EJER ANT F1 2009	-273,806.75	-273,806.75	
322000107	RES EJER AN R33 2009	-34,800.65	-34,800.65	
322000108	RES EJER AN F1 2010	-14,862,703.65	-14,862,703.65	
322000109	RES EJER AN F1 2011	6,490,311.04	6,490,311.04	
322000110	RES EJ AN APORT F110	114,606.40	114,606.40	
322000111	RES EJ AN APORT F111	234,850.00	234,850.00	
322000201	RES EJER AN F2 2008	5,589,382.73	5,589,382.73	
322000203	RES EJER AN F2 2009	-74,875.42	-74,875.42	
322000204	RES EJER AN F2 2008	-1,100,999.34	-1,100,999.34	
322000205	RES EJER AN F2 2010	-2,818,865.33	-2,818,865.33	
322000206	RES EJER AN F2 2011	4,807,892.28	4,807,892.28	
322000303	R.E.A. OPC PROD 2003	-41,128.75	-41,128.75	
322000304	R.E.A. CRE PALA 2003	-46,300.00	-46,300.00	
322000307	R.E.A. CRED PAL 2004	-229,850.00	-229,850.00	
322000311	R.E.A. COLECTOR 2005	-19,028.77	-19,028.77	
322000315	R.E.A. INS AGRO 2007	-1,208,142.42	-1,208,142.42	
322000316	R.E.A. CEN HIST 2007	-36,824.09	-36,824.09	
322000317	R.E.A. CEN HIST 2008	-203.00	-203.00	
322000318	R.E.A. ACT PROD 2008	-510.48	-510.48	
322000319	R.E.A. OPC PROD 2008	-409,184.20	-409,184.20	
322000320	R.E.A. BORDERIA 2008	7,000.00	7,000.00	
322000325	R.E.A. CEN HIST 2008	60,968.35	60,968.35	
322000327	R.E.A. CONS LAG 2008	-64,895.91	-64,895.91	
322000328	R.E.A. MAS 2008	3,000.00	3,000.00	
322000329	R.E.A. ESP PUBL 2008	-15,155.81	-15,155.81	
322000331	R.E.A. AREA NAT 2008	2,475.00	2,475.00	
322000334	R.E.A. SOPORTE 2008	688.70	688.70	
322000335	R.E.A. PIAS 2008	568,721.67	568,721.67	
322000336	R.E.A. REUN JOV 2008	2,008.25	2,008.25	
322000337	R.E.A. FAM 2009	-386,440.21	-386,440.21	
322000342	R.E.A. TU CALLE 2009	224,334.43	224,334.43	
322000343	R.E.A. FDIBC 2009	-363,501.21	-363,501.21	
322000348	R.E.A. CAM RURA 2009	-272.80	-272.80	
322000350	R.E.A. CONS LAG 2009	-8,499.92	-8,499.92	
322000352	R.E.A. PROGRAMA 2010	126,174.77	126,174.77	
322000353	R.E.A. MEVI P.F. 2010	178,178.90	178,178.90	
322000354	R.E.A. PROGRAMA 2011	-10,971,050.43	-10,971,050.43	
322000401	Aplic Remanente RM	-47,031,524.33	-47,073,885.22	42,360.89
322000402	Aplic Remanente F1	-149,596,729.73	-159,414,427.96	-18,817,698.23
322000403	Aplic Remanente F2	-22,578,865.57	-25,860,862.17	-3,281,996.60
322000404	Aplic Remanente PE	-39,043,471.44	-56,021,841.49	-1,978,370.05

DE DESGLOSE
INFORMACION CONTABLE

Cuenta	Nombre de la Cuenta			
111200001	BANCOMER NOMINA RM 016080982	84,317.91	30,989.19	-53,328.72
111200003	BBVA R M. 0169013365	800,473.66	1,272,537.78	472,064.12
111200014	BBVA FONDO 1 2012	51,928.14	111,120.45	59,192.31
111200016	APOR F112 0189224041	3,175.43	590.96	-2,584.47
111200020	BBVA 0182080699	12,709.52	11,317.83	-1,391.69
111200022	BBVA 0182306859	831.93	831.93	
111200023	BANCOMER RAMO 33	4,306.32	118,250.79	111,944.47
111200024	0194968689 FISM 14	598,880.38	397,276.43	-201,603.95
111200025	0194968670 FORTAMUN	2,242.44	2,242.44	
111200026	0194968522 APORTACIO	38,116.36	36,117.27	0.91
111200028	BB12601968 FISM 2015	622,779.10	517,448.46	-105,330.64
111200029	BC 0198230757 FORTAMUN 15	822,977.84	33,589.72	-789,408.12
111200030	BB 12601605 ABO15	516,685.50	703,360.51	186,675.01
111200031	BANCOMER 104319583 NOMINA OBRAS	4,711.00	4,711.00	
111200032	BANCOMER 0103847624	6,624,986.32	6,624,986.32	
111200033	BANCOMER 0105181712	16,192.00	16,192.00	
111200308	SANTAN 92-00176835-4	28,768.23	4,955.93	-23,812.30
111200310	SANTANDER 65503492296	7,587.33	5,804.65	-1,882.68
111200401	BAJIO 15213430201	9,197.59	9,202.29	4.70
111200402	BANCO DEL BAJIO 81823390201	46,451.35	848,070.92	801,619.57
111200404	BBAJIO 12777967 REMA	462,887.40	462,898.85	11.45
111200406	BBAJIO 14362834 Part	1,133,459.84	662,544.90	-450,914.94
111200408	BBAJIO 6707336 MANUE		33,557.16	33,557.16
111200409	BBAJIO 6707349 DANIE		17,399.45	17,399.45
111200410	BBAJIO 6707365 ROGEL		15,656.70	15,656.70
111200411	BBAJIO 6707378 MIGUE		15,663.48	15,663.48
111200412	BBAJIO 6707394 JOSE		15,660.09	15,660.09
111200413	BBAJIO 6707417 NORMA		15,660.09	15,660.09
111200414	BBAJIO 6707420 MIGUE		15,660.09	15,660.09
111200415	BBAJIO 6707433 JORGE		15,660.09	15,660.09
111200416	BBAJIO 6707459 LUCIA		15,660.09	15,660.09
111200417	BBAJIO 6707462 MONSE		15,660.09	15,660.09
111200418	BBAJIO 6707475 MARIN		15,660.09	15,660.09
111200419	BBAJIO 6707488 PATRI		15,660.09	15,660.09
111200420	BAJIO 14967483 FAISM 2016		6,366,461.35	6,366,461.35
111400001	REC MPAL 0169013385	501,625.30	2,015,579.29	1,513,953.99
111400041	INV BAJIO 8182339020	2,521,261.72	11,796,311.24	9,275,049.52
111400047	INVERSION AB13 204390	796,632.55	802,050.11	5,417.56
111400080	2044504879 FISM 14	9,530,089.66	7,037,816.89	-2,492,252.77
111400083	BBVA 2044567935 APOR	504,423.76	508,377.70	3,953.94
111400085	BBAJIO 12601969 INVE	29,897,960.98	17,066,525.15	-12,811,435.83
111400086	BBVA 2045406676 INVE	4,018,544.44		-4,018,544.44
111400087	BUJO 14362834 Invers	5,109,226.72	5,280,470.55	151,243.83
111400088	INVERSION 2046374181		2,412,467.86	2,412,467.86
111400089	INVERSION 14967483 FAISM 2016		12,752,148.02	12,752,148.02
111400111	12904223 IAF-SUBSEMUN15	6,573.49		-6,573.49
111400114	BAJIO 1290401 I-COPSUBSEMUN15	1,118.75		-1,118.75
111500013	BBVA REC INS 2007-09	1,472.72	1,472.72	
111500015	BBVA RECUP INSU 2010	13,026.52	13,026.52	
111500040	BBVA PDIBC 2012	84,287.89	106,018.05	21,730.16
111500056	BBVA 0193809021 F EX	110,170.11	110,172.90	2.79
111500070	BBVA BANCOMER0019437	4,341.03	4,341.03	
111500080	BBVA 0195594812 AFCULTURA14	24,083.17	24,083.78	0.61
111500081	BBVA 0195988101 PROG	24,854.93	24,705.55	-50.62
111500103	BNMX FIDEICOMISO 1356889	3,875,981.34	196,019.18	-3,679,962.16
111500115	BANAMEX 5091452 PIDM	7,513.10	7,513.10	
111500116	BMEX 8289887 AMPIDMC		1,128,209.51	1,128,209.51
111500119	BMEX 7736326 AEPIDMC	110,255.17	249,272.12	139,016.95
111500301	SANT CENTRO HIS 2007	35,507.06	35,507.06	
111500302	SANT INSUM AGRO 2007	43,258.04	43,461.04	203.00
111500403	BAJIO, 11160249, CONADE 2014	631,779.81	631,795.78	15.97
111500409	BAJIO 11615721 AP. M	1,588.89	1,588.92	0.03
111500411	BAJIO 11836475 COPSUBSEMUN 2014	524,215.21	401,613.39	-122,601.82
111500416	BAJIO AEPISBCCPDIB14	242,285.93	71,432.43	-170,853.50
111500417	BAJIO AMPISBCC14 622	24,225.21	24,225.03	-0.18
111500422	BAJ FOREM14 CTA 1067	39,078.65		-39,078.65
111500423	BAJ FIBIR14 CTA 1690	22,100.95	22,101.51	0.56
111500431	BAJ AFFONACOSA14 265	25,000.85	1,250.41	-23,750.24
111500436	12904223 AFSUBSEMUN 2015	173,742.52		-173,742.52
111500437	12904017 AMCOPSUBSEMUN15	129,462.11		-129,462.11
111500439	13218359 AFCODEFOPADEM15	679.25		-679.25
111500442	BANJIO 14019731 PISBCCFAISE15	1,016,548.56	588,266.69	-428,281.87
111500443	BANAMEX 5095588 FPIDMC15	1,956.70	8,953.83	6,997.13
111500444	BANJIO 14019582 PISBCCFAFEF15	424,182.32	208,971.78	-215,210.54
111500446	BANJIO 14139836 CODE	94,502.85	94,505.03	2.38
111500448	BANJIO 14752539 PICI2015	112,481.11	18,285.53	-94,195.58
111500449	BAJIO 14989321 AECOD		90,584.09	90,584.09
111600012	BBVA EMPL 0160618810	30,957.13	30,957.13	
111600028	65503834298MUN VALLE	0.58	0.58	
111601004	0191474758 M.V.D.S	4,061.91	4,061.91	
111601006	0191460285 M.V.D.S	4,061.91	4,061.91	
111601007	0191460064 M.V.D.S	4,061.91	4,061.91	
111601008	0191459945 M.V.D.S	4,061.91	4,061.91	

Handwritten signature or mark.

Large handwritten signature or mark.

Handwritten signature or mark.

DE DESGLOSE
INFORMACION CONTABLE

1111 PLANE DE CREDITOS

CREDITO	DESCRIPCION	MONTO	MONTO
111601009	0191474685 M.V.D.S	4,061.91	4,061.91
111601010	0191460498 M.V.D.S	4,061.91	4,061.91
111601013	0191460463 M.V.D.S	4,061.91	4,061.91
111601016	0191459910 M.V.D.S	4,061.91	4,061.91
111601017	0191460099 M.V.D.S	4,061.91	4,061.91
111601018	0191474499 M.V.D.S	4,061.91	4,061.91
111601019	0191460552 M.V.D.S	4,061.91	4,061.91
111601021	0191460056 M.V.D.S	4,061.91	4,061.91
111601024	0191460536 M.V.D.S	4,061.91	4,061.91
111601025	0191460161 M.V.D.S	4,061.91	4,061.91
111601027	0191460307 M.V.D.S	4,061.91	4,061.91
111601028	0191474103 M.V.D.S	4,061.91	4,061.91
111601030	0191460455 M.V.D.S	4,061.91	4,061.91
111601031	0191460137 M.V.D.S	4,061.91	4,061.91
111601032	0191459775 M.V.D.S	4,061.91	4,061.91
111601033	0191459961 M.V.D.S	4,061.91	4,061.91
111601034	0191474251 M.V.D.S	4,061.91	4,061.91
111601035	0191474502 M.V.D.S	4,061.91	4,061.91
111601038	0191459986 M.V.D.S	4,061.91	4,061.91
111601039	0191474715 M.V.D.S	4,061.91	4,061.91
111601040	0191459449 M.V.D.S	4,061.91	4,061.91
111601041	0191459629 M.V.D.S	4,061.91	4,061.91
111601043	0191459406 M.V.D.S	4,061.91	4,061.91
111601044	0191459708 M.V.D.S	4,061.91	4,061.91
111601047	0191460471 M.V.D.S	4,061.91	4,061.91
111601050	0191460412 M.V.D.S	4,061.91	4,061.91
111601051	0191474561 M.V.D.S	4,061.91	4,061.91
111601052	0191460567 M.V.D.S	4,061.91	4,061.91
111601053	0191459627 M.V.D.S	4,061.91	4,061.91
111601054	0191460080 M.V.D.S	4,061.91	4,061.91
111601056	0191474707 M.V.D.S	4,061.91	4,061.91
111601058	0191460021 M.V.D.S	4,061.91	4,061.91
111601059	0191474456 M.V.D.S	4,061.91	4,061.91
111601060	0191459570 M.V.D.S	4,061.91	4,061.91
111601062	0191474448 M.V.D.S	4,061.91	4,061.91
111601064	0191459937 M.V.D.S	4,061.91	4,061.91
111601068	0191460196 M.V.D.S	4,061.91	4,061.91
111601072	0191460218 M.V.D.S	4,061.91	4,061.91
111601073	0191460358 M.V.D.S	4,061.91	4,061.91
111601074	0191460382 M.V.D.S	4,061.91	4,061.91
111601075	0191459473 M.V.D.S	4,061.91	4,061.91
111601076	0191474286 M.V.D.S	4,061.91	4,061.91
111601078	0191460366 M.V.D.S	4,061.91	4,061.91
111601079	0191474553 M.V.D.S	4,061.91	4,061.91
111601080	0191460250 M.V.D.S	4,061.91	4,061.91
111601081	0191474383 M.V.D.S	4,061.91	4,061.91
111601082	0191460528 M.V.D.S	4,061.91	4,061.91
111601083	0191460331 M.V.D.S	4,061.91	4,061.91
111601085	0191460420 M.V.D.S	4,061.91	4,061.91
111601086	0191474689 M.V.D.S	4,061.91	4,061.91
111601088	0191474537 M.V.D.S	4,061.91	4,061.91
111601091	0191474510 M.V.D.S	4,061.91	4,061.91
111601092	0191459546 M.V.D.S	4,061.91	4,061.91
111601093	0191474472 M.V.D.S	4,061.91	4,061.91
111601095	0191459988 M.V.D.S	4,061.91	4,061.91
111601096	0191460110 M.V.D.S	4,061.91	4,061.91
111601097	0191459481 M.V.D.S	4,061.91	4,061.91
111601098	0191474413 M.V.D.S	4,061.91	4,061.91
111601103	0191459716 M.V.D.S	4,061.91	4,061.91
111601108	0191474235 M.V.D.S	4,061.91	4,061.91
111601109	0191460544 M.V.D.S	4,061.91	4,061.91
111601111	0191460013 M.V.D.S	4,061.91	4,061.91
111601119	0191459856 M.V.D.S	4,061.91	4,061.91
111601120	0191460242 M.V.D.S	4,061.91	4,061.91
111601121	0191459686 M.V.D.S	4,061.91	4,061.91
111601123	0191474596 M.V.D.S	4,061.91	4,061.91
111601124	0191460048 M.V.D.S	4,061.91	4,061.91
111601125	0191459767 M.V.D.S	4,061.91	4,061.91
111601126	0191460501 M.V.D.S	4,061.91	4,061.91
111601128	0191459562 M.V.D.S	4,061.91	4,061.91
111601129	0191474405 M.V.D.S	4,061.91	4,061.91
111601130	0191474588 M.V.D.S	4,061.91	4,061.91
111601131	0191460277 M.V.D.S	4,061.91	4,061.91
111601132	0191474073 M.V.D.S	4,061.91	4,061.91
111601134	0191460315 M.V.D.S	4,061.91	4,061.91
111601135	0191474278 M.V.D.S	4,061.91	4,061.91
111601140	0191474618 M.V.D.S	4,061.91	4,061.91
111601141	0191460579 M.V.D.S	4,061.91	4,061.91
111601143	0191474693 M.V.D.S	4,061.91	4,061.91
111601144	0191474138 M.V.D.S	4,061.91	4,061.91
111601146	0191474480 M.V.D.S	4,061.91	4,061.91
111601147	0191459813 M.V.D.S	4,061.91	4,061.91
111601148	0191474529 M.V.D.S	4,061.91	4,061.91

Handwritten signature and scribbles on the right side of the page.

-4,061.91

-4,061.91

Handwritten signature at the bottom of the page.

DE DESGLOSE
INFORMACION CONTABLE

111601149

CUENTA	DESCRIPCION DE LA CUENTA	DEBITO	CREDITO	DEBITO
111601149	0191459872 M.V.D.S	4,061.91	4,061.91	
111601150	0191459430 M.V.D.S	4,061.91	4,061.91	
111601151	0191460145 M.V.D.S	0.09		-0.09
111601152	0191459835 M.V.D.S	4,061.91	4,061.91	
111601156	0191474677 M.V.D.S	4,061.91		-4,061.91
111601158	0191460072 M.V.D.S	4,061.91	4,061.91	
111601160	0191460226 M.V.D.S	4,061.91	4,061.91	
111601163	0191460323 M.V.D.S	4,061.91	4,061.91	
111601164	0191459465 M.V.D.S	4,061.91	4,061.91	
111601165	0191459821 M.V.D.S	4,061.91	4,061.91	
111601166	0191459878 M.V.D.S	4,061.91	4,061.91	
111601167	0191474316 M.V.D.S	4,061.91	4,061.91	
111601170	0191459783 M.V.D.S	4,061.91	4,061.91	
111601171	0191474375 M.V.D.S	4,061.91	4,061.91	
111601173	0191474359 M.V.D.S	4,061.91	4,061.91	
111601174	0191459589 M.V.D.S	4,061.91	4,061.91	
	TOTAL 1110	66,377,267.86	82,679,250.07	16,301,982.21

Handwritten signatures and scribbles are present over the table area, including a large signature on the left and another on the right.


DE DESGLOSE
INFORMACION CONTABLE

INFORMACION CONTABLE DE DESGLOSE DE INVENTARIOS DE BIENES DE INMUEBLES, DE INMUEBLES, DE INMUEBLES Y DE BIENES DE INMUEBLES

CUENTA	DESCRIPCION DE LA CUENTA	MONEDAS	MONEDAS
123516111	Edificación habitacional	10,729,187.04	
123546141	División terrenos	13,655,718.05	

INFORMACION CONTABLE DE DESGLOSE DE INVENTARIOS DE BIENES DE INMUEBLES, DE INMUEBLES, DE INMUEBLES Y DE BIENES DE INMUEBLES

CUENTA	DESCRIPCION DE LA CUENTA	MONEDAS	MONEDAS
124135151	Computadoras	58,372.89	
124235231	Cameras fotograficas	69,980.00	
124675671	Herramientas	7,300.00	



DE DESGLOSE
INFORMACION CONTABLE

CONCILIACIÓN DEL FLUJO DE EFECTIVO

CUENTA	NOMBRE DE LA CUENTA	IMPORTE	
5500	OTROS GASTOS Y PÉRDIDAS EXTRAORDINARIAS	85,867,203.40	
5510	Estimaciones, depreciaciones, deterioros, obsolescencia y amortizaciones	5,871,678.30	
5511	Estimaciones por pérdida o deterioro de activos circulantes		
5512	Estimaciones por pérdida o deterioro de activos no circulantes		
5513	Depreciación de bienes inmuebles		
5514	Depreciación de infraestructura		
5515	Depreciación de bienes muebles		
5516	Deterioro de los activos biológicos		
5517	Amortización de activos intangibles		
5518	Disminución de Bienes por pérdida, obsolescencia y deterioro		
5520	Provisiones		
5521	Provisiones de pasivos a corto plazo		
5522	Provisiones de pasivos a largo plazo		
5530	Disminución de inventarios		
5531	Disminución de inventarios de mercancías para venta		
5532	Disminución de inventarios de mercancías terminadas		
5533	Disminución de inventarios de mercancías en proceso de elaboración		
5534	Disminución de inventarios de materias primas, materiales y suministros para producción		
5535	Disminución de almacén de materiales y suministros de consumo		
5540	Aumento por insuficiencia de estimaciones por pérdida o deterioro u obsolescencia		
5541	Aumento por insuficiencia de estimaciones por pérdida o deterioro u obsolescencia		
5550	Aumento por insuficiencia de provisiones		
5551	Aumento por insuficiencia de provisiones		
5590	Otros gastos		
5591	Gastos de ejercicios anteriores		
5592	Pérdidas por responsabilidades		
5593	Bonificaciones y descuentos otorgados		
5594	Diferencias por tipo de cambio negativas en efectivo y equivalentes		
5595	Diferencias de cotizaciones negativas en valores negociables		
5596	Resultado por posición monetaria		
5597	Pérdidas por participación patrimonial		
5599	Otros gastos varios		
5600	INVERSIÓN PÚBLICA	89,995,525.10	
5610	Inversión pública no capitalizable		
5611	Construcción en bienes no capitalizable		

DE DESGLOSE

CONCILIACIÓN ENTRE LOS INGRESOS PRESUPUESTARIOS Y CONTABLES		MONEDAS
CUENTA	NOMBRE DE LA CUENTA	IMPORTE
	1. Ingresos Presupuestarios	99,239,307.88
	2. Más ingresos contables no presupuestarios	0.00
4320	Incremento por variación de inventarios	
4330	Disminución del exceso de estimaciones por pérdida o deterioro u obsolescencia	
4340	Disminución del exceso de provisiones	
4399	Otros ingresos y beneficios varios	
	Otros ingresos contables no presupuestarios	
	3. Menos ingresos presupuestarios no contables	14,846,126.85
52	Productos de capital	
62	Aprovechamientos capital	
00	Ingresos derivados de financiamientos	14,846,126.85
	Otros ingresos presupuestarios no contables	

Handwritten signature and scribbles in black ink, located below the table. The signature appears to be a stylized name, possibly 'W'. There are also several large, sweeping scribbles extending from the signature area across the lower half of the page.

DE DESGLOSE

CONCILIACIÓN ENTRE LOS EGRESOS PRESUPUESTARIOS Y LOS CONTABLES		
CUENTA	NOMBRE DE LA CUENTA	IMPORTE
	1. Total de egresos (presupuestarios)	70,503,974.09
	2. Menos egresos presupuestarios no contables	24,867,041.78
5100	Mobiliario y equipo de administración	
5200	Mobiliario y equipo educacional y recreativo	
5300	Equipo e instrumental médico y de laboratorio	
5400	Vehículos y equipo de transporte	
5500	Equipo de defensa y seguridad	
5600	Maquinaria, otros equipos y herramientas	
5700	Activos biológicos	
5800-6100-6300	Bienes inmuebles	
5900	Activos intangibles	
6200	Obra pública en bienes propios	
7200	Acciones y participaciones de capital	
7300	Compra de títulos y valores	
7500	Inversiones en fideicomisos, mandatos y otros análogos	
7900	Provisiones para contingencias y otras erogaciones especiales	
9100	Amortización de la deuda pública	346,483.80
9900	Adeudos de ejercicios fiscales anteriores (ADEFAS)	
7400	Otros egresos presupuestales no contables	24,520,557.98
	3. Más gastos contables no presupuestales	0.00
5510	Estimaciones, depreciaciones, deterioros, obsolescencia y amortizaciones	
5520	Provisiones	
5530	Disminución de inventarios	
5540	Aumento por insuficiencia de estimaciones por pérdida o deterioro u obsolescencia	
5550	Aumento por insuficiencia de provisiones	
5590	Otros gastos	
5600	Otros gastos contables no presupuestales	

Handwritten signatures and scribbles are present at the bottom of the page, including a large signature on the left and another on the right.



MUNICIPIO DE VALLE DE SANTIAGO, GTO.
ESTADO ANALITICO DE INGRESOS POR RUBRO
DEL 1 DE ENERO AL 31 DE MARZO DE 2016

GRI	CONCEPTO	ESTIMADO	AMPLIACIONES Y REDUCCIONES	MODIFICADO	DEVENGADO	RECAUDADO	DIFERENCIA	EXCEDENTES
	PRESUPUESTO DE INGRESOS	382,117,055.65		382,117,055.65	108,513,606.83	108,513,606.83	-273,603,448.82	0.00
10	Impuestos	15,212,500.00		15,212,500.00	12,443,458.76	12,443,458.76	-2,769,041.24	
20	Cuotas y Aportaciones de Seguridad Social	2,080,000.00		2,080,000.00	4,644,982.45	4,644,982.45	-2,564,982.45	
30	Contribuciones de Mejoras	33,282,200.00		33,282,200.00	652,047.20	652,047.20	-32,630,152.80	
40	Derechos	3,066,750.00		3,066,750.00	652,047.20	652,047.20	-2,414,702.80	
50	Productos	3,066,750.00		3,066,750.00	744,045.71	744,045.71	-2,322,704.29	
60	Corriente	3,070,800.00		3,070,800.00	744,045.71	744,045.71	-2,326,754.29	
81	Capital	3,070,800.00		3,070,800.00	65,908,646.91	65,908,646.91	-181,651,053.09	
82	Aprovechamientos	3,070,800.00		3,070,800.00	247,556,700.00	247,556,700.00	-244,485,900.00	
80	Ingresos por Ventas de Bienes y Servicios	247,556,700.00		247,556,700.00	24,120,425.80	24,120,425.80	-223,436,274.20	
90	Participaciones y Aportaciones	3,070,800.00		3,070,800.00	77,835,105.65	77,835,105.65	-2,292,694.35	
00	Transferencias, Asignaciones, Subsidios y Otras Ayudas	77,835,105.65		77,835,105.65	24,120,425.80	24,120,425.80	-53,714,679.85	
00	Ingresos Derivados de Financiamientos	77,835,105.65		77,835,105.65	24,120,425.80	24,120,425.80	-53,714,679.85	



MUNICIPIO DE VALLE DE SANTIAGO, GTO.
ESTADO ANALITICO DE INGRESOS POR FUENTE DE FINANCIAMIENTO
DEL 1 DE ENERO AL 31 DE MARZO DE 2016

GRI	CONCEPTO	ESTIMADO	AMPLIACIONES Y REDUCCIONES	MODIFICADO	DEVENGADO	RECAUDADO	DIFERENCIA	EXCEDENTES
	PRESUPUESTO DE INGRESOS	382,117,055.65		382,117,055.65	108,513,606.83	108,513,606.83	-273,603,448.82	0.00
10	Ingresos del Gobierno	304,281,950.00		304,281,950.00	84,393,181.03	84,393,181.03	-219,888,768.97	
30	Impuestos	15,212,500.00		15,212,500.00	12,443,458.76	12,443,458.76	-2,769,041.24	
40	Contribuciones de Mejoras	2,080,000.00		2,080,000.00	4,644,982.45	4,644,982.45	-2,564,982.45	
50	Derechos	33,282,200.00		33,282,200.00	652,047.20	652,047.20	-32,630,152.80	
60	Productos	3,066,750.00		3,066,750.00	744,045.71	744,045.71	-2,322,704.29	
81	Corriente	3,066,750.00		3,066,750.00	652,047.20	652,047.20	-2,414,702.80	
82	Capital	3,070,800.00		3,070,800.00	744,045.71	744,045.71	-2,326,754.29	
80	Aprovechamientos	3,070,800.00		3,070,800.00	65,908,646.91	65,908,646.91	-181,651,053.09	
90	Participaciones y Aportaciones	247,556,700.00		247,556,700.00	24,120,425.80	24,120,425.80	-223,436,274.20	
00	Transferencias, Asignaciones, Subsidios y Otras Ayudas	77,835,105.65		77,835,105.65	24,120,425.80	24,120,425.80	-53,714,679.85	
00	Ingresos Derivados de Financiamientos	77,835,105.65		77,835,105.65	24,120,425.80	24,120,425.80	-53,714,679.85	

Bajo protesta de decir verdad declaramos que los Estados Financieros y sus notas, son razonablemente correctos y son de nuestra responsabilidad del emisor.

Firma

 PRESIDENTE MUNICIPAL
 ING. MANUEL GRANADOS GUZMAN

Firma

 SINDICO MUNICIPAL
 LIC. DANIEL TORRES GONZALEZ

Firma

 TESORERO MUNICIPAL
 C.P. y M.A. EFREN JACINTO GUERRERO CISNEROS





MUNICIPIO DE VALLE DE SANTIAGO, GTO.
ESTADO ANALITICO DEL EJERCICIO DEL PRESUPUESTO DE EGRESOS
CLASIFICACION POR OBJETO DEL GASTO (CAPITULO Y CONCEPTO)
DEL 1 DE ENERO AL 31 DE MARZO DE 2016

COG	CONCEPTO	APROBADO	APLICACIONES / REDUCCIONES	MODIFICADO	DEVENGADO	PAGADO	SUB EJERCICIO
	PRESUPUESTO DE EGRESOS	382,117,055.65		382,117,055.65	70,503,974.09	64,695,257.33	311,613,081.56
1000	SERVICIOS PERSONALES	135,573,377.69		135,573,377.69	29,557,582.70	29,172,336.07	106,015,794.99
1100	Remuneraciones al personal de carácter permanente	81,453,623.40		81,453,623.40	19,696,131.33	19,696,131.33	81,757,492.07
1200	Remuneraciones al personal de carácter transitorio	922,600.00		922,600.00	478,436.32	478,436.32	444,163.68
1300	Remuneraciones adicionales y especiales	19,369,311.00		19,369,311.00	1,554,355.42	1,554,355.42	17,814,955.58
1400	Seguridad Social	9,344,069.29		9,344,069.29	1,807,438.23	1,738,426.89	7,536,631.06
1500	Otras prestaciones sociales y económicas	17,869,582.00		17,869,582.00	4,387,415.30	4,071,180.01	13,482,166.70
1600	Previsiones						
1700	Pago de estímulos a servidores públicos	6,614,192.00		6,614,192.00	1,833,806.10	1,633,806.10	4,960,385.90
2000	MATERIALES Y SUMINISTROS	22,979,059.81	-13,879.00	22,965,180.81	4,181,192.22	2,442,624.65	18,773,988.59
2100	Materiales de administración, emisión de documentos y artículos oficiales	2,816,081.00	5,300.00	2,821,381.00	590,855.23	363,365.44	2,230,525.77
2200	Alimentos y utensilios	1,203,436.47	-23,500.00	1,179,936.47	116,285.07	67,384.71	1,063,651.40
2300	Materias primas y materiales de producción y comercialización	900.00		900.00			900.00
2400	Materiales y artículos de construcción y de reparación	4,318,553.00	-53,500.00	4,265,053.00	370,588.62	85,631.91	3,894,464.38
2500	Productos químicos, farmacéuticos y de laboratorio	649,974.00	59,750.00	709,724.00	99,657.55	37,040.90	610,086.45
2600	Combustibles, lubricantes y aditivos	9,965,966.35		9,965,966.35	2,235,786.17	1,388,267.36	7,730,180.18
2700	Vestuario, blancos, prendas de protección y artículos deportivos	1,426,858.00		1,426,858.00	51,671.88	28,103.88	1,375,186.12
2800	Materiales y suministros para seguridad	20,000.00		20,000.00			20,000.00
2900	Herramientas, refacciones y accesorios menores	2,577,290.99	-1,929.00	2,575,361.99	726,347.70	472,830.45	1,849,014.29
3000	SERVICIOS GENERALES	52,726,764.26	13,805.00	52,740,569.26	8,379,365.01	6,063,781.63	44,381,204.25
3100	Servicios básicos	24,272,910.00	-1,000.00	24,271,910.00	1,594,021.43	842,643.46	22,677,886.57
3200	Servicios de arrendamiento	488,770.00		488,770.00	44,872.98	44,846.78	443,897.02
3300	Servicios profesionales, científicos, técnicos y otros servicios	3,131,125.00	-64,710.00	3,066,415.00	211,497.89	211,497.89	2,854,917.11
3400	Servicios financieros, bancarios y comerciales	1,206,095.24		1,206,095.24	59,412.54	42,443.32	1,146,682.70
3500	Servicios de instalación, reparación, mantenimiento y conservación	1,716,407.01	1,700.00	1,718,107.01	169,482.42	57,361.00	1,548,624.59
3600	Servicios de comunicación social y publicidad	1,536,274.00		1,536,274.00	206,410.66	101,770.67	1,327,963.34
3700	Servicios de traslado y viáticos	270,576.53	70,855.00	341,431.53	83,819.74	75,693.68	257,811.79
3800	Servicios oficiales	713,269.00	6,960.00	720,229.00	120,700.80	89,080.72	599,528.20
3900	Otros servicios generales	19,391,337.48		19,391,337.48	5,887,146.55	4,598,644.11	13,504,190.93
4000	TRANSFERENCIAS, ASIGNACIONES, SUBSIDIOS Y OTRAS AYUDAS	24,277,500.71		24,277,500.71	4,174,203.97	3,922,908.81	20,103,296.74
4100	Transferencias íntimas y asignaciones al sector público						
4200	Transferencias al resto del sector público	9,970,167.96		9,970,167.96	2,482,541.99	2,492,541.99	7,477,625.97
4300	Subsidios y subvenciones	50,000.00		50,000.00			50,000.00
4400	Ayudas sociales	10,747,154.75		10,747,154.75	947,551.48	696,256.32	9,799,603.27
4500	Pensiones y jubilaciones	3,510,178.00		3,510,178.00	734,110.50	734,110.50	2,776,067.50
4600	Transferencias a fideicomisos, mandatos y otros análogos						
4700	Transferencias a la seguridad social						
4800	Donativos						
4900	Transferencias al exterior						
5000	BIENES MUEBLES, INMUEBLES E INTANGIBLES	1,105,364.85	74.00	1,105,438.85	135,652.89	25,302.04	969,785.96
5100	Mobiliario y equipo de administración	905,430.85		905,430.85	58,372.89	18,002.04	847,057.96
5200	Mobiliario y equipo educacional y recreativo	133,449.00	74.00	133,523.00	69,980.00		63,543.00
5300	Equipo e instrumental médico y de laboratorio						
5400	Vehículos y equipo de transporte	32,000.00		32,000.00			32,000.00
5500	Equipo de defensa y seguridad						
5600	Maquinaria, otros equipos y herramientas	31,485.00		31,485.00	7,300.00	7,300.00	24,185.00
5700	Activos biológicos						
5800	Bienes inmuebles						
5900	Activos intangibles	3,000.00		3,000.00			3,000.00
6000	INVERSIÓN PÚBLICA	143,869,053.13		143,869,053.13	23,690,846.15	22,693,172.98	120,178,206.96
6100	Obra pública en bienes de dominio público	143,869,053.13		143,869,053.13	23,690,846.15	22,693,172.98	120,178,206.96
6200	Obra pública en bienes propios						
6300	Proyectos productivos y acciones de fomento						
7000	INVERSIONES FINANCIERAS Y OTRAS PROVISIONES						
7100	Inversiones para el fomento de actividades productivas						
7200	Acciones y participaciones de capital						
7300	Compra de títulos y valores						
7400	Concesión de préstamos						
7500	Inversiones en fideicomisos, mandatos y otros análogos						
7600	Otras inversiones financieras						
7900	Provisiones para contingencias y otras erogaciones especiales						
8000	PARTICIPACIONES Y APORTACIONES						
8100	Participaciones						
8300	Aportaciones						
8500	Convenios						
9000	DEUDA PÚBLICA	1,385,935.20		1,385,935.20	375,131.15	375,131.15	1,210,804.05
9100	Amortización de la deuda pública	1,385,935.20		1,385,935.20	346,483.80	346,483.80	1,039,451.40
9200	Intereses de la deuda pública	200,000.00		200,000.00	28,647.35	28,647.35	171,352.65
9300	Comisiones de la deuda pública						
9400	Gastos de la deuda pública						
9500	Costo por coberturas						
9600	Apoyos financieros						
9900	Adeudos de ejercicios fiscales anteriores (ADEFAS)						

Bajo protesta de decir verdad declaramos que los Estados Financieros y sus notas, son razonablemente correctos y son responsabilidad de los suscritos.

Firma

PRESIDENTE MUNICIPAL
ING. MANUEL GRANADOS GUZMAN

Firma

SINDICO MUNICIPAL
LIC. DANIEL TORRES GONZALEZ



Firma

TESORERO MUNICIPAL
C.P. y M.A. EFREN JACINTO GUERRERO CISNEROS



MUNICIPIO DE VALLE DE SANTIAGO, GTO.
 ENDEUDAMIENTO NETO
 DEL 1 DE ENERO AL 31 DE MARZO DE 2016

IDENTIFICACIÓN DE CRÉDITO O INSTRUMENTO	CONTRATACIÓN (A)	AMORTIZACIÓN (B)	ENDEUDAMIENTO NETO (A-B)
CONTRATO DE APERTURA DE CREDITO SIMPLE.	15,000,000.00 \$	14,999,992.49	7.51
CONTRATO DE MANDATO ESPECIAL IRREVOCABLE PARA ACTOS DE DOMINIO.	6,929,675.89 \$	5,081,762.40	1,847,913.49
			0.00
			0.00
			0.00
			0.00
			0.00
			0.00
Total Créditos Bancarios	21,929,675.89	20,081,754.89	1,847,921.00
Otros Instrumentos de Deuda			0.00
			0.00
			0.00
			0.00
			0.00
			0.00
			0.00
			0.00
			0.00
Total Otros Instrumentos de Deuda	0.00	0.00	0.00
TOTAL	21,929,675.89	20,081,754.89	1,847,921.00

Bajo protesta de decir verdad declaramos que los Estados Financieros y sus notas, son razonablemente correctos y son responsabilidad del emisor.

Firma

PRESIDENTE MUNICIPAL
 ING. MANUEL GRANADOS GUZMAN

Firma

SINDICO MUNICIPAL
 LIC. DANIEL TORRES GONZALEZ

Firma

TESORERO MUNICIPAL
 C.P. y M.A. EFREN JACINTO GUERRERO CISNEROS





MUNICIPIO DE VALLE DE SANTIAGO, GTO.
INTERESES DE LA DEUDA
DEL 1 DE ENERO AL 31 DE MARZO DE 2016

IDENTIFICACIÓN DE CRÉDITO O INSTRUMENTO	DEVENGADO	PAGADO
Creditos Bancarios		
CONTRATO DE MANDATO ESPECIAL IRREVOCABLE PARA ACTOS DE DOMINIO	28,647.35	28,647.35
Total Créditos Bancarios	28,647.35	28,647.35
Otros Instrumentos de Deuda		
Total Otros Instrumentos de Deuda	0.00	0.00
TOTAL	28,647.35	28,647.35

Bajo protesta de decir verdad declaramos que los Estados Financieros y sus notas, son razonablemente correctos y son responsabilidad del emisor.

Firma

PRESIDENTE MUNICIPAL
ING. MANUEL GRANADOS GUZMAN

Firma

SINDICO MUNICIPAL
LIC. DANIEL TORRES GONZALEZ

Firma

TESORERO MUNICIPAL
C.P. y M.A. EFREN JACINTO GUERRERO CISNEROS



MUNICIPIO DE VALLE DE SANTIAGO, GTO.
 FLUJO DE FONDOS (INDICADORES DE LA POSTURA FISCAL)
 DEL 1 DE ENERO AL 31 DE MARZO DE 2016

CONCEPTO	ESTIMADO / APROBADO	DEVENGADO	RECAUDADO / PAGADO
I. Ingresos Presupuestarios (I=1+2)	382,117,056	108,513,607	108,513,607
1. Ingresos del Gobierno de la Entidad Federativa / Municipio	382,117,056	108,513,607	108,513,607
2. Ingresos del Sector Paraestatal / Paramunicipal			
II. Egresos Presupuestarios (II=3+4)	380,731,120	70,157,490	64,348,774
3. Egresos del Gobierno de la Entidad Federativa / Municipio	380,731,120	70,157,490	64,348,774
4. Egresos del Sector Paraestatal / Paramunicipal			
III. Balance Presupuestario (Superávit o Déficit) (III = I - II)	1,385,935	38,356,117	44,164,833
IV. Intereses, Comisiones y Gastos de la Deuda	200,000	28,647	28,647
V. Balance Primario (Superávit o Déficit) (V= III - IV)	1,585,935	38,384,764	44,193,481
A. Financiamiento			
B. Amortización de la deuda	1,385,935	346,484	346,484
C. Endeudamiento ó desendeudamiento (C = A - B)	1,385,935	346,484	346,484

Bajo protesta de decir verdad declaramos que los Estados Financieros y sus notas, son razonablemente correctos y son responsabilidad del emisor.

Firma

PRESIDENTE MUNICIPAL
 ING. MANUEL GRANADOS GUZMAN

Firma

SÍNDICO MUNICIPAL
 LIC. DANIEL TORRES GONZALEZ

Firma

TESORERO MUNICIPAL
 C.P. y M.A. EFREN JACINTO GUERRERO CISNEROS



CP	CONCEPTO	APROBADO	AMPLIACIONES / REDUCCIONES	MODIFICADO	DEVENGADO	PAGADO	SUB EJERCICIO
	PRESUPUESTO DE EGRESOS	382,117,065.65	0.00	382,117,065.65	70,503,974.09	64,695,237.33	311,613,091.66
	Programas	380,531,120.45	0.00	380,531,120.45	70,128,842.84	64,320,128.18	310,402,277.61
	Subsidios: Sector Social y Privado o Entidades Federativas y Municipios	35,554,922.96	0.00	35,554,922.96	4,513,718.20	4,499,103.17	31,041,204.76
S	Sujetos a Reglas de Operación	35,384,922.96	0.00	35,384,922.96	4,513,718.20	4,499,103.17	30,881,204.76
U	Otros Subsidios	160,000.00	0.00	160,000.00	28,699,860.28	26,404,384.41	160,000.00
E	Desempeño de las Funciones	169,050,419.94	0.00	169,050,419.94	27,917,839.11	25,651,722.05	130,353,559.66
B	Prestación de Servicios Públicos	154,501,097.00		154,501,097.00			128,583,157.89
P	Provisión de Bienes Públicos						
F	Planeación, seguimiento y evaluación de políticas públicas						
G	Promoción y fomento	3,401,792.00		3,401,792.00	713,271.17	708,542.36	2,688,520.83
A	Regulación y supervisión						
R	Funciones de las Fuerzas Armadas (Únicamente Gobierno Federal)	1,147,530.94		1,147,530.94	66,650.00	44,120.00	1,081,880.94
K	Específicos						
	Proyectos de Inversión						
M	Administrativos y de Apoyo	2,428,383.00	0.00	2,428,383.00	516,053.34	515,921.84	1,912,329.66
O	Apoyo al proceso presupuestario y para mejorar la eficiencia institucional						
W	Apoyo a la función pública y al mejoramiento de la gestión	2,428,383.00		2,428,383.00	516,053.34	515,921.84	1,912,329.66
	Operaciones ajenas						
L	Compromisos	5,800,000.00	0.00	5,800,000.00	3,162,627.86	2,846,392.57	2,637,372.14
N	Obligaciones de cumplimiento de resolución jurisdiccional	5,800,000.00		5,800,000.00	3,162,627.86	2,846,392.57	2,637,372.14
J	Desastres Naturales						
T	Obligaciones	3,510,178.00	0.00	3,510,178.00	734,110.50	734,110.50	2,776,067.50
Y	Pensiones y jubilaciones	3,510,178.00		3,510,178.00	734,110.50	734,110.50	2,776,067.50
Z	Aportaciones a la seguridad social						
	Aportaciones a fondos de estabilización						
I	Aportaciones a fondos de inversión y reestructura de pensiones	174,187,216.55	0.00	174,187,216.55	32,505,472.76	29,320,213.69	141,691,743.79
C	Programas de Gasto Federalizado	174,187,216.55		174,187,216.55	32,505,472.76	29,320,213.69	141,691,743.79
D	Gasto Federalizado						
H	Participaciones a entidades federativas y municipios	1,585,835.20		1,585,835.20	375,131.15	375,131.15	1,210,804.05
	Costo financiero, deuda o apoyos a deudores y ahorradores de la banca						
	Adeludos de ejercicios fiscales anteriores						

Bajo protesta de decir verdad declaramos que los Estados Financieros y sus notas, son razonablemente correctos y son responsabilidad del emisor.

Firma

Firma

Firma

— PRESIDENTE MUNICIPAL
ING. MANUEL GRANADOS GUZMAN

SINDICO MUNICIPAL
LIC. DANIEL TORRES GONZALEZ

— TESORERO MUNICIPAL
C.P. Y M.A. EFREN JACINTO GUERRERO CISNEROS



SIRET-CPSistema para la Recepción
Telemática de la Cuenta Pública

 Datos de Registro
  Informe de Integración
  Informe de Entrega
  Cambiar Contraseña
  Salir del Sistema

Valle de Santiago / ADMON. CENTRAL

INFORME DE AVANCE EN LA ENTREGA DE LA CUENTA PÚBLICA

Considere que el acuse de información se genera cada vez que usted sube información por este medio, el acuse disponible es el de la última vez que subió información...

CÓDIGO	Documento	1er. INFORME	2do. INFORME	3er. INFORME	4to. INFORME	ANUAL
110	Estado de Situación Financiera	<input checked="" type="checkbox"/>	<input type="checkbox"/>	<input type="checkbox"/>	<input type="checkbox"/>	<input type="checkbox"/>
120	Estado de Actividades	<input checked="" type="checkbox"/>	<input type="checkbox"/>	<input type="checkbox"/>	<input type="checkbox"/>	<input type="checkbox"/>
130	Estado de Variación en la Hacienda Pública	<input checked="" type="checkbox"/>	<input type="checkbox"/>	<input type="checkbox"/>	<input type="checkbox"/>	<input type="checkbox"/>
140	Estado de Cambios en la Situación Financiera	<input checked="" type="checkbox"/>	<input type="checkbox"/>	<input type="checkbox"/>	<input type="checkbox"/>	<input type="checkbox"/>
150	Estado de Flujos de Efectivo	<input checked="" type="checkbox"/>	<input type="checkbox"/>	<input type="checkbox"/>	<input type="checkbox"/>	<input type="checkbox"/>
160	Estado Analítico del Activo	<input checked="" type="checkbox"/>	<input type="checkbox"/>	<input type="checkbox"/>	<input type="checkbox"/>	<input type="checkbox"/>
170	Estado Analítico de la Deuda y Otros Pasivos	<input checked="" type="checkbox"/>	<input type="checkbox"/>	<input type="checkbox"/>	<input type="checkbox"/>	<input type="checkbox"/>
180	Informes sobre Pasivos Contingentes	<input checked="" type="checkbox"/>	<input type="checkbox"/>	<input type="checkbox"/>	<input type="checkbox"/>	<input type="checkbox"/>
190	Notas de Desglose y de Memoria	<input checked="" type="checkbox"/>	<input type="checkbox"/>	<input type="checkbox"/>	<input type="checkbox"/>	<input type="checkbox"/>
191	Notas de Gestión Administrativa	<input checked="" type="checkbox"/>	<input type="checkbox"/>	<input type="checkbox"/>	<input type="checkbox"/>	<input type="checkbox"/>
210	Estado Analítico de Ingresos	<input checked="" type="checkbox"/>	<input type="checkbox"/>	<input type="checkbox"/>	<input type="checkbox"/>	<input type="checkbox"/>
220	Estado Analítico del Ejercicio del Presupuesto de Egresos	<input checked="" type="checkbox"/>	<input type="checkbox"/>	<input type="checkbox"/>	<input type="checkbox"/>	<input type="checkbox"/>
230	Endeudamiento Neto	<input checked="" type="checkbox"/>	<input type="checkbox"/>	<input type="checkbox"/>	<input type="checkbox"/>	<input type="checkbox"/>
240	Intereses de la Deuda	<input checked="" type="checkbox"/>	<input type="checkbox"/>	<input type="checkbox"/>	<input type="checkbox"/>	<input type="checkbox"/>
250	Flujo de Fondos	<input checked="" type="checkbox"/>	<input type="checkbox"/>	<input type="checkbox"/>	<input type="checkbox"/>	<input type="checkbox"/>
310	Gasto por Categoría Programática	<input checked="" type="checkbox"/>	<input type="checkbox"/>	<input type="checkbox"/>	<input type="checkbox"/>	<input type="checkbox"/>
320	Programas y Proyectos de Inversión	<input checked="" type="checkbox"/>	<input type="checkbox"/>	<input type="checkbox"/>	<input type="checkbox"/>	<input type="checkbox"/>
330	Indicadores de Resultados	<input checked="" type="checkbox"/>	<input type="checkbox"/>	<input type="checkbox"/>	<input type="checkbox"/>	<input type="checkbox"/>
410	Relación de Bienes Muebles e Inmuebles	<input checked="" type="checkbox"/>	<input type="checkbox"/>	<input type="checkbox"/>	<input type="checkbox"/>	<input type="checkbox"/>
420	Balanza de Comprobación	<input checked="" type="checkbox"/>	<input type="checkbox"/>	<input type="checkbox"/>	<input type="checkbox"/>	<input type="checkbox"/>
430	Montos pagados por ayudas y subsidios	<input checked="" type="checkbox"/>	<input type="checkbox"/>	<input type="checkbox"/>	<input type="checkbox"/>	<input type="checkbox"/>
440	Relación de Cuentas Bancarias Productivas	<input checked="" type="checkbox"/>	<input type="checkbox"/>	<input type="checkbox"/>	<input type="checkbox"/>	<input type="checkbox"/>
450	Destino y Gasto Federalizado	<input checked="" type="checkbox"/>	<input type="checkbox"/>	<input type="checkbox"/>	<input type="checkbox"/>	<input type="checkbox"/>
460	Esquema Bursátil	<input checked="" type="checkbox"/>	<input type="checkbox"/>	<input type="checkbox"/>	<input type="checkbox"/>	<input type="checkbox"/>

 - Información en la base de datos - Archivo de datos recibido



Sistema para la Recepción Telemática de la Cuenta Pública
Informe de Recepción de Información

Valle de Santiago / ADMON. CENTRAL

■ **ESF** 110_esf_42_01_16.xlsx

- Excel2007 -> Hojas:1, Registros:0, Columnas:0
- Estructura del nombre de archivo correcta...
- Código de verificación validado correctamente...
- Encabezados de columna validados correctamente...
- Se guardo la información exitosamente... / Se guardo el archivo exitosamente...

■ **EA** 120_ea_42_01_16.xlsx

- Excel2007 -> Hojas:1, Registros:0, Columnas:0
- Estructura del nombre de archivo correcta...
- Código de verificación validado correctamente...
- Encabezados de columna validados correctamente...
- Se guardo la información exitosamente... / Se guardo el archivo exitosamente...

■ **EVHP** 130_evhp_42_01_16.xlsx

- Excel2007 -> Hojas:1, Registros:0, Columnas:0
- Estructura del nombre de archivo correcta...
- Código de verificación validado correctamente...
- Encabezados de columna validados correctamente...
- Se guardo la información exitosamente... / Se guardo el archivo exitosamente...

■ **ECSF** 140_ecsf_42_01_16.xlsx

- Excel2007 -> Hojas:1, Registros:0, Columnas:0
- Estructura del nombre de archivo correcta...
- Código de verificación validado correctamente...
- Encabezados de columna validados correctamente...
- Se guardo la información exitosamente... / Se guardo el archivo exitosamente...

- EFE 150_efe_42_01_16.xlsx
-
- Excel2007 -> Hojas:1, Registros:0, Columnas:0
 - Estructura del nombre de archivo correcta...
 - Código de verificación validado correctamente...
 - Encabezados de columna validados correctamente...
 - Se guardo la información exitosamente... / Se guardo el archivo exitosamente...
- EAA 160_eaa_42_01_16.xlsx
-
- Excel2007 -> Hojas:1, Registros:0, Columnas:0
 - Estructura del nombre de archivo correcta...
 - Código de verificación validado correctamente...
 - Encabezados de columna validados correctamente...
 - Se guardo la información exitosamente... / Se guardo el archivo exitosamente...
- EADOP 170_eadop_42_01_16.xlsx
-
- Excel2007 -> Hojas:1, Registros:0, Columnas:0
 - Estructura del nombre de archivo correcta...
 - Código de verificación validado correctamente...
 - Encabezados de columna validados correctamente...
 - Se guardo la información exitosamente... / Se guardo el archivo exitosamente...
- IPC 180_ipc_42_01_16.xlsx
-
- Estructura del nombre de archivo correcta...
 - Se guardo el archivo exitosamente...
- NOT 190_not_dym_42_01_16.xlsx
-
- Excel2007 -> Hojas:27, Registros:0, Columnas:0
 - Estructura del nombre de archivo correcta...
 - Código de verificación validado correctamente...
 - Encabezados de columna validados correctamente...
 - Se guardo la información exitosamente... / Se guardo el archivo exitosamente...
- NOT 191_not_ga_42_01_16.docx
-
- Estructura del nombre de archivo correcta...
 - Se guardo el archivo exitosamente...
- EAI 210_eai_42_01_16.xlsx
-

- Excel2007 -> Hojas:3, Registros:0, Columnas:0
- Estructura del nombre de archivo correcta...
- Código de verificación validado correctamente...
- Encabezados de columna validados correctamente...
- Se guardo la información exitosamente... / Se guardo el archivo exitosamente...

EAEPE

220_eaepe_42_01_16.xlsx

- Excel2007 -> Hojas:7, Registros:0, Columnas:0
- Estructura del nombre de archivo correcta...
- Código de verificación validado correctamente...
- Encabezados de columna validados correctamente...
- Se guardo la información exitosamente... / Se guardo el archivo exitosamente...

EN

230_en_42_01_16.xlsx

- Excel2007 -> Hojas:1, Registros:0, Columnas:0
- Estructura del nombre de archivo correcta...
- Código de verificación validado correctamente...
- Encabezados de columna validados correctamente...
- Se guardo la información exitosamente... / Se guardo el archivo exitosamente...

ID

240_id_42_01_16.xlsx

- Excel2007 -> Hojas:1, Registros:0, Columnas:0
- Estructura del nombre de archivo correcta...
- Código de verificación validado correctamente...
- Encabezados de columna validados correctamente...
- Se guardo la información exitosamente... / Se guardo el archivo exitosamente...

FF

250_ff_42_01_16.xlsx

- Excel2007 -> Hojas:1, Registros:0, Columnas:0
- Estructura del nombre de archivo correcta...
- Código de verificación validado correctamente...
- Encabezados de columna validados correctamente...
- Se guardo la información exitosamente... / Se guardo el archivo exitosamente...

GCP

310_gcp_42_01_16.xlsx

- Excel2007 -> Hojas:1, Registros:0, Columnas:0
- Estructura del nombre de archivo correcta...

- Código de verificación validado correctamente...
- Encabezados de columna validados correctamente...
- Se guardo la información exitosamente... / Se guardo el archivo exitosamente...



**Sistema para la Recepción Telemática de la Cuenta Pública
Informe de Recepción de Información**

Valle de Santiago / ADMON. CENTRAL

VALIDANDO DOCUMENTOS

PK 320_pt_42_01_16.xlsx


- Excel2007 -> Hojas:1, Registros:0, Columnas:0
- Estructura del nombre de archivo correcta...
- Código de verificación validado correctamente...
- Encabezados de columna validados correctamente...
- Se guardo la información exitosamente... / Se guardo el archivo exitosamente...



Haga click en el icono de la impresora para ver el avance de su envío en el informe


IR 330_ir_42_01_16.xlsx

- Estructura del nombre de archivo correcta...
- Se guardo el archivo exitosamente...



RBMI 410_rbmi_42_01_16.xlsx

- Excel2007 -> Hojas:4, Registros:0, Columnas:0
- Estructura del nombre de archivo correcta...
- Código de verificación validado correctamente...
- Encabezados de columna validados correctamente...
- Se guardo la información exitosamente... / Se guardo el archivo exitosamente...



BC 420_bc_42_01_16.xlsx

- Excel2007 -> Hojas:3, Registros:0, Columnas:0
- Estructura del nombre de archivo correcta...
- Código de verificación validado correctamente...
- Encabezados de columna validados correctamente...
- Se guardo la información exitosamente... / Se guardo el archivo exitosamente...

MPASUB 430_mpasub_42_01_16.xlsx

- Excel2007 -> Hojas:1, Registros:0, Columnas:0
- Estructura del nombre de archivo correcta...
- Código de verificación validado correctamente...
- Encabezados de columna validados correctamente...
- Se guardo la información exitosamente... / Se guardo el archivo exitosamente...

RCTAB 440_rctab_42_01_16.xlsx

- Estructura del nombre de archivo correcta...
- Se guardo el archivo exitosamente...



Sistema para la Recepción Telemática de la Cuenta Pública
Informe de Recepción de Información

Valle de Santiago / ADMON. CENTRAL

PK 320_pk_42_01_16.xlsx

- Excel2007 -> Hojas:1, Registros:0, Columnas:0
- Estructura del nombre de archivo correcta...
- Código de verificación validado correctamente...
- Encabezados de columna validados correctamente...
- Se guardo la información exitosamente... / Se guardo el archivo exitosamente...

IR 330_ir_42f_01_16.xlsx

- Estructura del nombre de archivo incorrecta...

RBMI 410_rbmi_42_01_16.xlsx

- Excel2007 -> Hojas:4, Registros:0, Columnas:0
- Estructura del nombre de archivo correcta...
- Código de verificación validado correctamente...
- Encabezados de columna validados correctamente...
- Se guardo la información exitosamente... / Se guardo el archivo exitosamente...

BC 420_bc_42_01_16.xlsx

- Excel2007 -> Hojas:3, Registros:0, Columnas:0
- Estructura del nombre de archivo correcta...
- Código de verificación validado correctamente...
- Encabezados de columna validados correctamente...
- Se guardo la información exitosamente... / Se guardo el archivo exitosamente...

MPASUB 430_mpasub_42_01_16.xlsx

- Excel2007 -> Hojas:1, Registros:0, Columnas:0
- Estructura del nombre de archivo correcta...
- Código de verificación validado correctamente...

- Encabezados de columna validados correctamente...
- Se guardo la información exitosamente... / Se guardo el archivo exitosamente...

■ RCTAB 440_rctab_42_01_16.xlsx

- Estructura del nombre de archivo correcta...
- Se guardo el archivo exitosamente...

■ DGTOF 450_dgtof_42_01_16.xlsx

- Excel2007 -> Hojas:1, Registros:0, Columnas:0
- Estructura del nombre de archivo correcta...
- Código de verificación validado correctamente...
- Encabezados de columna validados correctamente...
- Se guardo la información exitosamente... / Se guardo el archivo exitosamente...

■ EBUR 460_ebur_42_01_16.docx

- Estructura del nombre de archivo correcta...
- Se guardo el archivo exitosamente...

■ NOT 190_not_dym_42_01_16.xlsx

- Excel2007 -> Hojas:27, Registros:0, Columnas:0
- Estructura del nombre de archivo correcta...
- Código de verificación validado correctamente...
- Encabezados de columna validados correctamente...
- Se guardo la información exitosamente... / Se guardo el archivo exitosamente...

■ NOT 191_not_ga_42_01_16.docx

- Estructura del nombre de archivo correcta...
- Se guardo el archivo exitosamente...

■ EAI 210_eai_42_01_16.xlsx

- Excel2007 -> Hojas:3, Registros:0, Columnas:0
- Estructura del nombre de archivo correcta...
- Código de verificación validado correctamente...
- Encabezados de columna validados correctamente...
- Se guardo la información exitosamente... / Se guardo el archivo exitosamente...

■ EAEPE 220_eaepe_42_01_16.xlsx

- Excel2007 -> Hojas:7, Registros:0, Columnas:0
- Estructura del nombre de archivo correcta...
- Código de verificación validado correctamente...
- Encabezados de columna validados correctamente...
- Se guardo la información exitosamente... / Se guardo el archivo exitosamente...

■ EN

230_en_42_01_16.xlsx

- Excel2007 -> Hojas:1, Registros:0, Columnas:0
- Estructura del nombre de archivo correcta...
- Código de verificación validado correctamente...
- Encabezados de columna validados correctamente...
- Se guardo la información exitosamente... / Se guardo el archivo exitosamente...

■ ID

240_id_42_01_16.xlsx

- Excel2007 -> Hojas:1, Registros:0, Columnas:0
- Estructura del nombre de archivo correcta...
- Código de verificación validado correctamente...
- Encabezados de columna validados correctamente...
- Se guardo la información exitosamente... / Se guardo el archivo exitosamente...

■ FF

250_ff_42_01_16.xlsx

- Excel2007 -> Hojas:1, Registros:0, Columnas:0
- Estructura del nombre de archivo correcta...
- Código de verificación validado correctamente...
- Encabezados de columna validados correctamente...
- Se guardo la información exitosamente... / Se guardo el archivo exitosamente...

■ GCP

310_gcp_42_01_16.xlsx

- Excel2007 -> Hojas:1, Registros:0, Columnas:0
- Estructura del nombre de archivo correcta...
- Código de verificación validado correctamente...
- Encabezados de columna validados correctamente...
- Se guardo la información exitosamente... / Se guardo el archivo exitosamente...



**Sistema para la Recepción Telemática de la Cuenta Pública
Informe de Recepción de Información**

Valle de Santiago / ADMON. CENTRAL



Sistema para la Recepción Telemática de la Cuenta Pública
Informe de Recepción de Información

Valle de Santiago / ADMON. CENTRAL

PK 320_pk_42_01_16.xlsx

- Excel2007 -> Hojas:1, Registros:0, Columnas:0
- Estructura del nombre de archivo correcta...
- Código de verificación validado correctamente...
- Encabezados de columna validados correctamente...
- Se guardo la información exitosamente... / Se guardo el archivo exitosamente...

IR 330_ir_42_01_16.xlsx

- Estructura del nombre de archivo correcta...
- Se guardo el archivo exitosamente...

RBMI 410_rbmi_42_01_16.xlsx

- Excel2007 -> Hojas:4, Registros:0, Columnas:0
- Estructura del nombre de archivo correcta...
- Código de verificación validado correctamente...
- Encabezados de columna validados correctamente...
- Se guardo la información exitosamente... / Se guardo el archivo exitosamente...

BC 420_bc_42_01_16.xlsx

- Excel2007 -> Hojas:3, Registros:0, Columnas:0
- Estructura del nombre de archivo correcta...
- Código de verificación validado correctamente...
- Encabezados de columna validados correctamente...
- Se guardo la información exitosamente... / Se guardo el archivo exitosamente...

MPASUB 430_mpasub_42_01_16.xlsx

- Excel2007 -> Hojas:1, Registros:0, Columnas:0
- Estructura del nombre de archivo correcta...

- Código de verificación validado correctamente...
- Encabezados de columna validados correctamente...
- Se guardo la información exitosamente... / Se guardo el archivo exitosamente...

■ RCTAB 440_rctab_42_01_16.xlsx

- Estructura del nombre de archivo correcta...
- Se guardo el archivo exitosamente...

■ DGTOF 450_dgtof_42_01_16.xlsx

- Excel2007 -> Hojas:1, Registros:0, Columnas:0
- Estructura del nombre de archivo correcta...
- Código de verificación validado correctamente...
- Encabezados de columna validados correctamente...
- Se guardo la información exitosamente... / Se guardo el archivo exitosamente...

■ EBUR 460_ebur_42_01_16.docx

- Estructura del nombre de archivo correcta...
- Se guardo el archivo exitosamente...